



國字語詞語音合成學習系統簡介

by陳東甫

2021/12/12

- 其它
- 南一
- 康軒
- 翰林 (1)
 - 翰林一上109by
 - 翰林一下109by
 - 翰林三上110by
 - 翰林三上110by
 - 01時間是什麼
 - 01時間是什麼
 - 02明天再寫(
 - 02明天再寫(
 - 03提早五分鐘
 - 03提早五分鐘
 - 04猴子的數身
 - 04猴子的數身
 - 05-06(成語)
 - 05-08(多音字
 - 05神奇的盒子
 - 05神奇的盒子
 - 06小鉛筆大身
 - 06小鉛筆大身
 - 06小鉛筆大身
 - 06小鉛筆大身
 - 07-08(成語)
 - 07風的味道(
 - 07風的味道(
 - 08寄居蟹找家
 - 08寄居蟹找家
 - 09阿壟壹古達
 - 09阿壟壹古達

1-1
2
2-1
2
3-1
2
4-1
2
5-1
2
6-1
2
7-1
2
8-1
2



吞 下 的 吞

進入系統後，可選擇
任一版本，任一冊別
，任一課別，任一類
型(生字、語詞、成語)
的教材進行學習



- 其它
- 南一
- 康軒
- 翰林 (1)
 - 翰林一上109by
 - 翰林一下109by
 - 翰林三上110by
 - 翰林三上110by

01時間是什麼

01時間是什麼

02明天再寫(

02明天再寫(

03提早五分鐘

03提早五分鐘

04猴子的數身

04猴子的數身

05-06(成語)

05-08(多音字

05神奇的盒子

05神奇的盒子

06小鉛筆大身

06小鉛筆大身

06小鉛筆大身

06小鉛筆大身

07-08(成語)

07風的味道(

07風的味道(

08寄居蟹找家

08寄居蟹找家

09阿壟壹古達

09阿壟壹古達

1-1

2

2-1

2

3-1

2

4-1

2

5-1

2

6-1


2

7-1

2

8-1

2



蛇吞下一顆蛋。

點選此按鈕會念讀整個句子



翰林三上110by ^

01時間是什麼

01時間是什麼

02明天再寫(

02明天再寫(

03提早五分鐘

03提早五分鐘

04猴子的數目

04猴子的數目

05-06(成語)

05-08(多音字

05神奇的盒子

05神奇的盒子

06小鉛筆大身

06小鉛筆大身

06小鉛筆大身

06小鉛筆大身

07-08(成語)

07風的味道(

07風的味道(

08寄居蟹找家

08寄居蟹找家

09(成語)

09阿壑壹古建

09阿壑壹古建

09阿壑壹古建

10(成語)

10秋千上的系

10秋千上的系

11(成語)

11一路平安(

1-1

2

2-1

2

3-1

2

4-1

2

5-1

2

6-1


2

7-1

2

8-1

2



修圖

刪圖



配對

測

注音

設定

語音選擇

Microsoft Ya

語音速度

蛇吞下一顆蛋。

點選任何一個國
字也會唸讀

翰林三上110by ^

01時間是什麼

01時間是什麼

02明天再寫(

02明天再寫(

03提早五分鐘

03提早五分鐘

04猴子的數身

04猴子的數身

05-06(成語)

05-08(多音字

05神奇的盒子

05神奇的盒子

06小鉛筆大身

06小鉛筆大身

06小鉛筆大身

06小鉛筆大身

07-08(成語)

07風的味道(

07風的味道(

08寄居蟹找巢

08寄居蟹找巢

09(成語)

09阿壘臺古道

09阿壘臺古道

09阿壘臺古道

10(成語)

10秋千上的巢

10秋千上的巢

11(成語)

11一路平安(

11一路平安(

12(成語)

12大團圓(生

12大團圓(語)

1-1

2

2-1

2

3-1

2

4-1

2

5-1

2

6-1

2

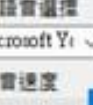

7-1

2

8-1

2

9-1



蛇吞下一顆蛋。

Weebly x (2) Faci x 06.國手 x 【VBA】 x 孙兴华 x 吞下 - C x +

google.com.tw/search?source=lnms&tbm=isch&q=吞下

Google 吞下

airpods 手機 宇宙 男孩 口香糖 鯨魚 玻璃 磁力

今周刊- 連同藥品包裝吞下肚小心胃痠找上門- 今周刊
businesstoday.com.tw人有可能吞下自己的舌頭嗎? - 每日頭條
kknews.cc吞下口香糖後到底會發生什麼? (中文CC字幕) - YouTu...
youtube.com

吞一片香口膠要消化7年?



做記號



點選此按鈕會搜尋生字語詞相關的圖片

啟用 Windows
移至 [設定] 以啟用 Windows。

翰林三上110by ^

01時間是什麼

01時間是什麼

02明天再寫(

02明天再寫(

03提早五分鐘

03提早五分鐘

04猴子的數身

04猴子的數身

05-06(成語)

05-08(多音字

05神奇的盒子

05神奇的盒子

06小鉛筆大身

06小鉛筆大身

06小鉛筆大身

06小鉛筆大身

06小鉛筆大身

07-08(成語)

07風的味道(

07風的味道(

08寄居蟹找家

08寄居蟹找家

09(成語)

09阿壟壹古達

09阿壟壹古達

09阿壟壹古達

10(成語)

10秋千上的黑

10秋千上的黑

11(成語)

11一路平安(

11一路平安(

12(成語)

12大團圓(生

12大團圓(語)

1-1

2

2-1

2

3-1

2

4-1

2

5-1

2

6-1

2




7-1

2

8-1

2

9-1



蛇吞下一顆蛋。

吞下 - YouTube

youtube.com/results?search_query=吞下



YouTube

吞下

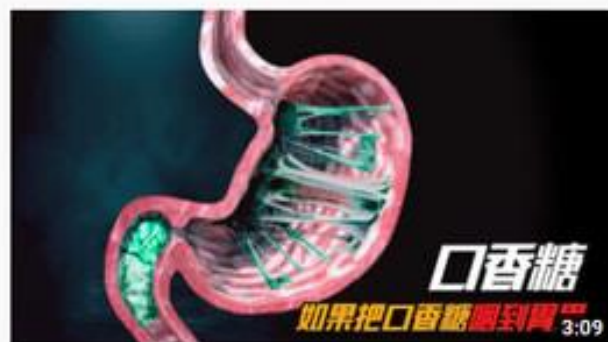


如果你被水蟒吞下? | 大膽科學

觀看次數：22萬次 · 1 年前

大膽科學 - What If Chinese

它們是地球上最大的蛇，在亞馬遜河上遊蕩。他們吃過山羊、鹿，甚至魚！那麼，如果一條蟒蛇想要吃掉你，會發生什麼呢？水蟒真的...



如果你吞下口香糖，你的胃能把它消化嗎？

如果你吞下一大堆口香糖，你會當場去世...

觀看次數：7151次 · 5 個月前

三體世界學 Trisomy SCI

如果你吞下口香糖，你的胃能把它消化嗎？如果你吞下一大堆口香糖，你會當場去世嗎？【三體世界學】If you swallow gum, can your ...

字幕

做記號

點選此按鈕會搜尋
生字語詞相關的影片啟用 Windows
移至 [設定] 以啟用 Windows。

1-1 2 2-1 2

其它 南一 康軒 翰林 (1) 翰林一上109by 翰林一下109by 翰林三上110by 翰林二上110by

語言選擇 Microsoft Yahei 0 2 亂序 拼 做 做寫

修圖 刪圖 配對 測 注音 設定

蛇吞下一顆蛋。

點選此按鈕可進入
筆順學習網練習

(1) Messenger | Facebook x 筆 國字標準字體筆順學習網 x + - □ ×

https://stroke-ord...

國字筆順

筆順播放 筆順練習

吞

國字查詢

- > 注音查詢
- > 筆畫查詢
- > 部首查詢
- > 拼音查詢
- > 注音筆順
- > 注音練習簿
- > 生字練習簿
- > 教學資源
- > 使用說明

中


其它
南一
康軒
翰林(1)
翰林一上109by
翰林一下109by
翰林三上110by

1-1

2

2-1

2



蛇吞下一

點選此按鈕會進入教
育百科字典查詢

05-08(多音字)

05神奇的盒子

05神奇的盒子

06小鉛筆大身

06小鉛筆大身

06小鉛筆大身

06小鉛筆大身

07-08(成語)

07風的味道(

07風的味道(

08寄居蟹找家

08寄居蟹找家

09阿壟壟古巷

09阿壟壟古巷

09阿壟壟古巷

10秋千上的糸

10秋千上的糸

2

6-1

2

7-1

2

8-1

2

9-1



吞 - 教育百科 | 教育雲線上字典

https://pedia.cl...

吞

詞條名稱：吞

ㄊㄨㄣˋ 部 + 4 畫 = 7 畫 tūn

開啟關聯 列入收藏 切換來源

教育部國語小字典

注音：

ㄊㄨㄣˋ

解釋：

1. 食物未經咀嚼就吃下去。如：「她一口氣吞了好幾顆藥。」
2. 忍住。如：「忍氣吞聲」。
3. 侵占。如：「吞沒」、「併吞」、「吞款」。
4. 吞吞吐吐：說話不乾脆，一付要說不說的樣子。如：「有話快說，別吞吞吐吐的，讓

- 其它
- 南一
- 康軒
- 翰林 (1)
 - 翰林一上109by
 - 翰林一下109by
 - 翰林三上110by
 - 翰林三上110by
 - 01時間是什麼
 - 01時間是什麼
 - 02明天再寫(
 - 02明天再寫(
 - 03提早五分鐘
 - 03提早五分鐘
 - 04猴子的數身
 - 04猴子的數身
 - 05-06(成語)
 - 05-08(多音字
 - 05神奇的盒子
 - 05神奇的盒子
 - 06小鉛筆大身
 - 06小鉛筆大身
 - 06小鉛筆大身
 - 06小鉛筆大身
 - 07-08(成語)
 - 07風的味道(

- 1-1
- 2
- 2-1
- 2
- 3-1
- 2
- 4-1
- 2
- 5-1
- 2
- 6-1
- 2
- 7-1

修圖
刪圖

配對
測

注音
設定

語音選擇
Microsoft Ye

0 2

語音速度

拼
做

蛇吞下一顆蛋。

點選此按鈕可控制圖片的隱藏或出現

- 其它
- 南一
- 康軒
- 翰林 (1)
 - 翰林一上109by
 - 翰林一下109by
 - 翰林三上110by
 - 翰林三上110by
 - 01時間是什麼
 - 01時間是什麼
 - 02明天再寫(
 - 02明天再寫(
 - 03提早五分鐘
 - 03提早五分鐘
 - 04猴子的數身
 - 04猴子的數身
 - 05-06(成語)
 - 05-08(多音字
 - 05神奇的盒子
 - 05神奇的盒子
 - 06小鉛筆大身
 - 06小鉛筆大身
 - 06小鉛筆大身
 - 06小鉛筆大身
 - 07-08(成語)
 - 07風的味道(
 - 07風的味道(
 - 08寄居蟹找弟
 - 08寄居蟹找弟
 - 09阿壘壹古建

1-1
2
2-1
2
3-1
2
4-1
2
5-1
2
6-1
2
7-1
2
8-1



蛇

下

一

顆

蛋

。

點選此按鈕，第一次會將生字語詞挖空，可請學生口頭猜測字詞或進行生字聽寫測試



翰林三上110by ^

01時間是什麼

01時間是什麼

02明天再寫(

02明天再寫(

03提早五分鐘

03提早五分鐘

04猴子的數身

04猴子的數身

05-06(成語)

05-08(多音字

05神奇的盒子

05神奇的盒子

06小鉛筆大身

06小鉛筆大身

06小鉛筆大身

06小鉛筆大身

07-08(成語)

07風的味道(

07風的味道(

08寄居蟹找家

08寄居蟹找家

09(成語)

09阿壟壹古遠

09阿壟壹古遠

09阿壟壹古遠

10(成語)

10秋千上的系

10秋千上的系

11(成語)

11一路平安(

1-1

2

2-1

2

3-1

2

4-1

2

5-1

2

6-1

2

7-1

2

8-1

2



吞

○

點選此按鈕，第二次會
僅保留住生字語詞，此
時可測試學生生字認讀
或語詞造句能力



- 其它
- 南一
- 康軒
- 翰林 (1)
 - 翰林一上109by
 - 翰林一下109by
 - 翰林三上110by
 - 翰林三上110by
 - 01時間是什麼
 - 01時間是什麼
 - 02明天再寫(
 - 02明天再寫(
 - 03提早五分鐘
 - 03提早五分鐘
 - 04猴子的數身
 - 04猴子的數身
 - 05-06(成語)
 - 05-08(多音字
 - 05神奇的盒子
 - 05神奇的盒子
 - 06小鉛筆大身
 - 06小鉛筆大身
 - 06小鉛筆大身
 - 06小鉛筆大身
 - 07-08(成語)
 - 07風的味道(
 - 07風的味道(
 - 08寄居蟹找弟
 - 08寄居蟹找弟
 - 09阿塼壹古遊
 - 09阿塼壹古遊

1-1

2

2-1

2

3-1

2

4-1

2

5-1

2

6-1


2

7-1

2

8-1

2



吞


下

。

若學生無法造句，可以
點選任一個國字，系統
除了會呈現國字外也會
發音以提示學生



翰林三上110by	1-1
01時間是什麼	2
01時間是什麼	2-1
02明天再寫	2
02明天再寫	3-1
03提早五分鐘	2
03提早五分鐘	3-1
04猴子的數目	2
04猴子的數目	3-1
05-06(成語)	2
05-08(多音字)	2
05神奇的盒子	2
05神奇的盒子	2
06小鉛筆大身	2
06小鉛筆大身	2
06小鉛筆大身	2
06小鉛筆大身	2
07-08(成語)	2
07風的味道	2
07風的味道	2
08寄居蟹找家	2
08寄居蟹找家	2
09(成語)	2
09阿壟壟古道	2
09阿壟壟古道	2
09阿壟壟古道	2
10(成語)	2
10秋千上的	2
10秋千上的	2
11(成語)	2
11一路平安	2
11一路平安	2
12(成語)	2
12大團圓(生)	2
12大團圓(語)	2



吞

吞

√4-1

2.做了記號的按鈕會呈現打勾及紅字狀態

1.點選此按鈕，可以對目前的測試結果做記號。例如本題為4-1，若學生口頭回答錯誤則利用此按鈕做記號，全部測試完後再回頭看這些做記號的題目

☒ 做記號

圖字語詞語音合成學習系統

現在位置：翰林三上110by苗栗市文華國小陳東南-01請問是什麼(生字)

其它
南一
康軒
翰林 (1)
翰林一上109by
翰林一下109by
翰林
翰林

1-1
2
2-1

吞 下

這五個按鈕跟自編或修改教材有關

語音選擇
Microsoft Yi
語音速度
0 2
亂序
成源
生字輸出

修圖
刪圖

配對
注音
測
設定

拼
做

飲寫



其它	1-1
南一	2
康軒	2-1
翰林 (1)	2
翰林一上109by	3-1
翰林一下109by	2
翰林三上110by	4-1
翰林三上110by	2
01時間是什麼	5-1
01時間是什麼	2
02明天再寫(6-1
02明天再寫(2
03提早五分鐘	7-1
03提早五分鐘	2
04猴子的數	8-1
04猴子的數	2
05-06(成語)	9-1
05-08(多音字	
05神奇的盒子	
05神奇的盒子	
06小鉛筆大身	
06小鉛筆大身	
06小鉛筆大身	
07-08(成語)	
07風的味道(
07風的味道(
08寄居蟹找家	
08寄居蟹找家	
09阿壘臺古達	
09阿壘臺古達	
09阿壘臺古達	
10秋千上的系	
10秋千上的系	



蛇吞下一顆蛋。

點選此按鈕後，會開啟右方文字編輯器，可以編輯或修改教材內容

01時間是什麼

01時間是什麼

02明天再寫(

02明天再寫(

03提早五分鐘

03提早五分鐘

04猴子的數

04猴子的數

05-06(成語)

05-08(多音字

05神奇的盒子

05神奇的盒子

06小鉛筆大身

06小鉛筆大身

06小鉛筆大身

07-08(成語)

07風的味道(

07風的味道(

08寄居蟹找家

08寄居蟹找家

09阿壘臺古達

09阿壘臺古達

09阿壘臺古達

10秋千上的系

10秋千上的系

1.23 KB (1,261 位元組), 15 行。

Text 1行, 1格 UTF-8 (含BOM)

1 ^待#等待媽媽@等待的待_等帶的帶,待#等待媽媽@我在學校等待媽媽。_我在學校等帶媽媽。↓

2 ^蝸#蝸牛@蝸牛的蝸,蝸#蝸牛@蝸牛爬得很慢。_蝸牛爬的很慢。↓

3 ^牠#動物牠@牠,牠#貓@牠是一隻貓。_牠是義隻貓。↓

4 ^吞#吞下@吞下的吞,吞#吞下@蛇吞下一顆蛋。_蛇吞下義顆蛋。↓

5 ^寸#分寸@分寸的寸,寸#分寸@說話要有分寸,↓

翰林三上110by ^

01時間是什麼

01時間是什麼

02明天再寫(

02明天再寫(

03提早五分鐘

03提早五分鐘

04猴子的數身

04猴子的數身

05-06(成語)

05-08(多音字

05神奇的盒子

05神奇的盒子

06小鉛筆大身

06小鉛筆大身

06小鉛筆大身

06小鉛筆大身

07-08(成語)

07風的味道(

07風的味道(

08寄居蟹找家

08寄居蟹找家

09(成語)

09阿壺壺古遠

09阿壺壺古遠

09阿壺壺古遠

10(成語)

10秋千上的黑

10秋千上的黑

11(成語)

11一路平安(

11一路平安(

12(成語)

12(成語)

12(成語)

12(成語)

1-1

2

2-1

2

3-1

2

4-1

2

5-1

2

6-1

2


7-1

2

8-1

2

9-1



他正在吞藥。

Google

爆料公社- 很好奇大家...
bc3ts.com有人有吞藥的障礙嗎?...
mobile01.com白袍醫師米八芭-《輕影...
m.facebook.com吃藥後直接平躺，小心引發藥物性食...
health.gvm.com.tw藥丸怎麼吞才對?「這1撇點」多數人都繼續...
setn.com吉田耳鼻喉科診所 (手術...
zh-cn.facebook.com吃藥卡喉嚨怎麼辦? 4招順利吞藥- 每日頭條
kknews.cc吞藥險噎死! 吃藥丸配整瓶水女曝「神奇...
setn.com小朋友吞藥丸好處多多
醫師傳授如何教孩子吞藥丸例如，這裡將吞下改
成吞藥，圖片和句子
也會改著變動。3 ^牠#動物牠@牠,牠#貓牠是一隻貓。牠是
義隻貓。↓

4 ^吞#吞下@吞下的吞吞#吞藥@他正在吞藥|。

5 ^寸#分寸@分寸的寸,寸#分寸@說話要有分
寸,不能沒大沒小。說話藥有分寸,布能

翰林三上110by ^

01時間是什麼

01時間是什麼

02明天再寫(

02明天再寫(

03提早五分鐘

03提早五分鐘

04猴子的數目

04猴子的數目

05-06(成語)

05-08(多音字

05神奇的盒子

05神奇的盒子

06小鉛筆大身

06小鉛筆大身

06小鉛筆大身

06小鉛筆大身

07-08(成語)

07風的味道(

07風的味道(

08寄居蟹找新

08寄居蟹找新

09(成語)

09阿壟壹古道

09阿壟壹古道

09阿壟壹古道

10(成語)

10秋千上的新

10秋千上的新

11(成語)

11一路平安(

11一路平安(

12(成語)

12大團圓(生

12大團圓(語)

1-1

2

2-1

2

3-1

2

4-1

2

5-1

2

6-1

2



7-1

2

8-1

2

9-1



他正在吞藥。

Google

爆料公社- 很好奇大家...
bc3ts.com有人有吞藥的障礙嗎? ...
mobile01.com白袍藥師米八芭-《輕鬆...
m.facebook.com吃藥後直接平躺，小心引發藥物性食...
health.gvm.com.tw藥丸怎麼吞才對?「這1舉動」多數人都錯誤...
setn.com吃藥卡喉嚨怎麼辦? 4招順利吞藥- 每日頭條
kknews.cc

可以在任意一張圖片上按滑鼠右鍵，將圖片儲存起來

藥卡喉嚨怎麼辦? 4招順利吞藥| 服藥| 食道潰瘍...
lochtimes.com孩子恐懼吞藥
health.ettoday小朋友吞藥丸好處多多，醫師傳授如何教孩子吞藥...
today.line.me睡前吞藥「水喝太少」藥丸「卡食道」黏膜遭灼傷...
ftvnews.com.tw吞藥丸不喝水，恐造成食道潰瘍| 健康醫療網|...
health.gvm.com.tw吞藥險遭...
setn.com

翰林三上110by ^

01時間是什麼

01時間是什麼

02明天再寫(

02明天再寫(

03提早五分鐘

03提早五分鐘

04猴子的數身

04猴子的數身

05-06(成語)

05-08(多音字

05神奇的盒子

05神奇的盒子

06小鉛筆大身

06小鉛筆大身

06小鉛筆大身

06小鉛筆大身

07-08(成語)

07風的味道(

07風的味道(

08寄居蟹找家

08寄居蟹找家

09(成語)

09阿壘臺古娃

09阿壘臺古娃

09阿壘臺古娃

10(成語)

10秋千上的系

10秋千上的系

11(成語)

11一路平安(

11一路平安(

12(成語)

12大團圓(生

12大團圓(語)

1-1

2

2-1

2

3-1

2

4-1

2

5-1

2

6-1

2


7-1

2

8-1

2

9-1



他正在吞藥。

儲存起來後，就會變成一張大圖顯示了



學起來...

小朋友吞藥丸好處多多

醫師傳授如何教孩子吞藥丸

翰林三上110by ^

- 01時間是什麼
- 01時間是什麼
- 02明天再寫(
- 02明天再寫(
- 03提早五分鐘
- 03提早五分鐘
- 04猴子的數身
- 04猴子的數身
- 05-06(成語)
- 05-08(多音字
- 05神奇的盒子
- 05神奇的盒子
- 06小鉛筆大身
- 06小鉛筆大身
- 06小鉛筆大身
- 06小鉛筆大身
- 07-08(成語)
- 07風的味道(
- 07風的味道(
- 08寄居蟹找家
- 08寄居蟹找家
- 09(成語)
- 09阿壘壹古達
- 09阿壘壹古達
- 09阿壘壹古達
- 10(成語)
- 10秋千上的系
- 10秋千上的系
- 11(成語)
- 11一路平安(
- 11一路平安(
- 12(成語)
- 12大團圓(生
- 12大團圓(語)

- 1-1
- 2
- 2-1
- 2
- 3-1
- 2
- 4-1
- 2
- 5-1
- 2
- 6-1
- 2
- 7-1
- 2
- 8-1
- 2
- 9-1



他正在吞藥。



點選此按鈕,會啟動小畫家,可以做簡單修圖,例如把圖中的文字修掉



翰林三上110by ^

01時間是什麼

01時間是什麼

02明天再寫(

02明天再寫(

03提早五分鐘

03提早五分鐘

04猴子的數身

04猴子的數身

05-06(成語)

05-08(多音字

05神奇的盒子

05神奇的盒子

06小鉛筆大身

06小鉛筆大身

06小鉛筆大身

06小鉛筆大身

07-08(成語)

07風的味道(

07風的味道(

08寄居蟹找家

08寄居蟹找家

09(成語)

09阿壟壹古建

09阿壟壹古建

09阿壟壹古建

10(成語)

10秋千上的家

10秋千上的家

11(成語)

11一路平安(

11一路平安(

12(成語)

12大團圓(生

1-1

2

2-1

2

3-1

2

4-1

2

5-1

2

6-1

2

7-1

2

8-1

2

9-1




他正在吞藥。

這是修改後的圖片
，沒有文字了

學起來...





典



不退



修圖
圖



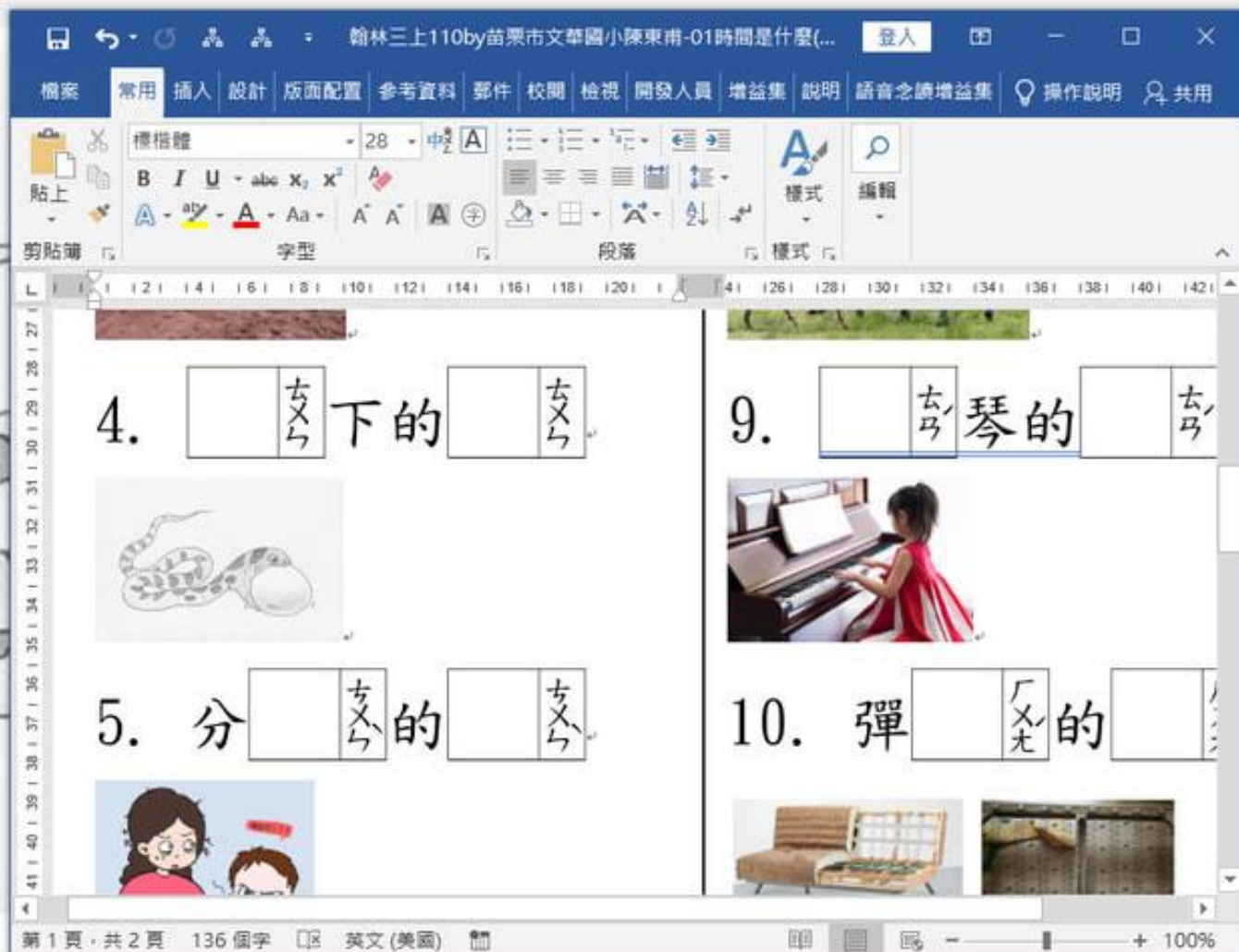
測

蛇吞下一顆蛋。

點選此按鈕後，
可進行各種作業
單的輸出



生字输出






翰林三上110by ^
01時間是什麼
01時間是什麼
02明天再寫()
02明天再寫()
03提早五分鐘

1-1

2

2-1



等待的待

點選此按鈕會輸出
如右之部件拼貼作
業單

作業單輸出設定

作業單預設儲存路徑(若沒設定則預設為桌面)

D:\desktop

作業單書寫字體大小 42

1.注音或克漏字模式

☒ 看注音寫國字☐ 克漏字填寫

2.排序模式

☒ 正序排列考題☐ 亂序排列考題

3.是否插入圖片

☒ 是☐ 否

4.是否在每一句的右方加入解答參考

☐ 是☒ 否

5.是否在考卷最末端加入所有的解答參考

☒ 是☐ 否

6.以書寫或理解測驗為主

☒ 以書寫測驗為主☐ 以理解測驗為主

7.輸出內容

☐ 全部☒ 首句☐ 次句☐ 末句

8.輸出題數

從第 1

題到第 15

題

9.單欄或雙欄模式

☐ 單欄☒ 雙欄☒ 是否擠成一頁

輸出生字部件參考

☒ 僅呈現首句生字☒ 生字部件右側呈現注音提示☒ 生字部件亂序排列

圖片位置

圖片長度

100

☐ 在句子之後☒ 在句子下方

參考數量

2

批次輸出作業單

批次輸出時所包含的名稱

生字

批次輸出多張作業單

輸出單張作業單

翰林三上 110by 苗栗市文華國小陳東甫-01 時間是什麼(生字)

同
田 虫

口
天

一
舌

丁
火

寸
士

弓
古

心
非

日
刀

牛
也

- 其它
- 南一
- 康軒
- 翰林 (1)
 - 翰林一上109by
 - 翰林一下109by
 - 翰林三上110by
 - 翰林三上110by
 - 01時間是什麼
 - 01時間是什麼
 - 02明天再寫(
 - 02明天再寫(
 - 03提早五分鐘
 - 03提早五分鐘
 - 04猴子的數身
 - 04猴子的數身
 - 05-06(成語)
 - 05-08(多音字
 - 05神奇的盒子
 - 05神奇的盒子
 - 06小鉛筆大身
 - 06小鉛筆大身
 - 06小鉛筆大身
 - 06小鉛筆大身
 - 07-08(成語)
 - 07風的味道(
 - 07風的味道(
 - 08寄居蟹找家
 - 08寄居蟹找家
 - 09阿壘臺古道
 - 09阿壘臺古道
 - 09阿壘臺古道
 - 10秋千上的衆
 - 10秋千上的衆
 - 11一路平安(

1-1
2
2-1
2
3-1
2
4-1
2
5-1
2
6-1
2
7-1
2
8-1
2
9-1
2



典



修圖
刪圖



配對
學

注音
設定

語音選擇

Microsoft Yi

語音速度

亂序
缺寫

成源

生字
輸出



蛇 下一顆蛋。

點選此按鈕後可進行各種測驗，例如右方的聽音指認測驗



做記號



姓名

啟動測驗記錄

永

短




彈

碌

吞

- 其它
- 南一
- 康軒
- 翰林 (1)
- 翰林一上109by
- 翰林一下109by
- 翰林三上110by
- 翰林三上110by
- 01時間是什麼
- 01時間是什麼
- 02明天再寫(
- 02明天再寫(
- 03提早五分鐘
- 03提早五分鐘
- 04猴子的數目
- 04猴子的數目
- 05-06(成語)
- 05-08(多音字
- 05神奇的盒子
- 05神奇的盒子
- 06小鉛筆大身
- 06小鉛筆大身
- 06小鉛筆大身
- 06小鉛筆大身
- 07-08(成語)
- 07風的味道(
- 07風的味道(
- 08寄居蟹找家
- 08寄居蟹找家
- 09阿壟壹古達
- 09阿壟壹古達
- 09阿壟壹古達
- 10秋千上的熊
- 10秋千上的熊
- 11一路平安(

1-1
2
2-1
2
3-1
2
4-1
2
5-1
2
6-1
2
7-1
2
8-1
2
9-1



許多遊客在山頂看日出。

也可點選此按鈕,進行測驗的選擇與設定,例如右方是語詞選擇測驗



☐ 做記號



姓名

啟動測驗記錄

悲傷

斑馬

腳步

縮短

等待

測驗設定

測驗模式選擇

☐ 生字選擇模式

以檔案裡所有的生字混合測試(適合生字教材)

☒ 語詞選擇模式

以檔案裡所有的語詞混合測試(適合語詞教材)

☐ 群組選擇模式

以檔案裡每一行的所有生字混合測試(適合形似字或同音異字教材)

☐ 文字輸入模式

以輸入法輸入文字進行測試

☐ 語音輸入模式

以語音輸入法輸入文字進行測試

更新系統

測試字詞最大量

☐ 嚴格測驗模式(必須依照順序選出個別國字)

☒ 個別生字念讀

☒ 錯誤字詞發音

☒ 錯誤時出現回饋畫面

歷史記錄快速連結(請用滑鼠點一下任何記錄!)

清除歷史記錄

☒ 自定範圍片碼,是否出現youtube及google連結按鈕

翰林 (1)翰林三上110by苗栗市文華國小陳東甫01時間是什麼(語詞)0

- 其它
 - 01
 - 02
 - 03
 - 1-10數與量配對
 - 37個注音符號
 - 注音符號簡單雙拼
 - 注音符號結合韻
 - 測試
 - 特教班教材
 - 直映識字-少筆畫
 - 研習相關資料
 - 01.字族文
 - 02.字源識字
 - 03.義意化識字
 - 04.同音異字
 - 05.形似字
 - 06.一定要從例
 - 07.我也繪漢字
 - 心理詞彙(未具)
 - 心理詞彙(具有)
 - 句型
 - 正反例(淑均)
 - 正反例1
 - 正反例2
 - 例句和解釋用不
 - 較難的教材製作
 - 僑教645期
 - 圖片理解
 - 影音支持
 - 識字圖卡
 - 南一
 - 康軒
 - 翰林 (1)

1-1

2

3

4

5

6

7

2-1

2

3

3-1

2

3

4



有水冒氣

右方是群組選擇模式

Google

做記號

姓名

啟動測驗記錄

抱

泡

跑

炮

袍



氣泡

氣泡

測驗設定

測驗模式選擇

☐ 生字選擇模式

以檔案裡所有的生字混合測試(適合生字教材)

☐ 語詞選擇模式

以檔案裡所有的語詞混合測試(適合語詞教材)

☒ 群組選擇模式

以檔案裡每一行的所有生字混合測試(適合形似字或同音異字教材)

☐ 文字輸入模式

以輸入法輸入文字進行測試

☐ 語音輸入模式

以語音輸入法輸入文字進行測試

更新系統

測試字詞最大量 5

☐ 嚴格測驗模式(必須依照順序選出個別國字)☒ 個別生字念讀

- 其它
 - 01
 - 02
 - 03
 - 1-10數與量配對
 - 37個注音符號
 - 注音符號簡單雙拼
 - 注音符號結合韻
 - 測試
 - 特教班教材
 - 直映識字-少筆畫
 - 研習相關資料
 - 01.字族文
 - 02.字源識字
 - 03.義意化識字
 - 04.同音異字
 - 05.形似字
 - 06.一定要從例
 - 07.我也繪漢字
 - 心理詞彙(未具)
 - 心理詞彙(具有)
 - 句型
 - 正反例(淑均)
 - 正反例1
 - 正反例2
 - 例句和解釋用不
 - 較難的教材製作
 - 備教645期
 - 圖片理解
 - 影音支持
 - 識字圖卡
 - 南一
 - 康軒
 - 翰林(1)

1-1 2 3 4 5 6 7 2-1 2 3 3-1 2

典 秘 修圖 刪圖 配對 注音 設定 語音選擇 Microsoft Yi 語音速度 亂序 默寫 成 源 生字輸出

有水冒氣

右方是文字輸入模式，
可以請學生打字或進行
觸控書寫(必須裝"訊飛
輸入法")

測驗設定

測驗模式選擇

☐ 生字選擇模式

以檔案裡所有的生字
混合測試(適合生字
教材)

☐ 語詞選擇模式

以檔案裡所有的語詞
混合測試(適合語詞
教材)

☐ 群組選擇模式

以檔案裡每一行的所
有生字混合測試(適
合形似字或同音異字
教材)

☒ 文字輸入模式

以輸入法輸入文字進
行測試

☐ 語音輸入模式

以語音輸入法輸入文
字進行測試

測試字詞最大量 5

☒ 錯誤字詞發音

☐ 嚴格測驗模式(必須依照順序選出個別國字)

☒ 個別生字念讀

☒ 錯誤時出現回饋畫面

歷史記錄快速連結(請用滑鼠點二下任何記錄!)

清除歷史記錄

更新系統

做記號

姓名

啟動測驗記錄

確定

清除

提示

手繪

背景

卡通

茶工業

- 其它
 - 01
 - 02
 - 03
 - 1-10數與量配對
 - 37個注音符號
 - 注音符號簡單雙拼
 - 注音符號結合韻
 - 測試
 - 特教班教材
 - 直映識字-少筆畫
 - 研習相關資料
 - 01.字族文
 - 02.字源識字
 - 03.義意化識字
 - 04.同音異字
 - 05.形似字
 - 06.一定要從例
 - 07.我也繪漢字
 - 心理詞彙(未具)
 - 心理詞彙(具有)
 - 句型
 - 正反例(淑均)
 - 正反例1
 - 正反例2
 - 例句和解釋用不
 - 較難的教材製作
 - 備教645期
 - 圖片理解
 - 影音支持
 - 識字圖卡
- 南一
- 康軒
- 翰林 (1)

1-1

2

3

4

5

6

7

2-1

2



3

3-1

2

3

4



有水冒氣泡

點選設定後，可選擇"
語音輸入模式"，請學
生用說的方式進行生
字語詞認讀測試，但
必須裝"訊飛輸入法"

Google



素材



備

做記號

姓名

啟動測驗記錄

確定

清除

提示

無謂水真的會健康功效? - 康健雜誌

無謂水真的會健康功效? - BBC 華文網

測驗設定

測驗模式選擇

☐ 生字選擇模式以檔案裡所有的生字
混合測試(適合生字
教材)☐ 語詞選擇模式以檔案裡所有的語詞
混合測試(適合語詞
教材)☐ 群組選擇模式以檔案裡每一行的所
有生字混合測試(適
合形似字或同音異字
教材)☐ 文字輸入模式以輸入法輸入文字進
行測試☒ 語音輸入模式以語音輸入法輸入文
字進行測試

更新系統

測試字詞最大量

5

☐ 嚴格測驗模式(必須依照順序選出個別國字)☒ 個別生字念讀

- 翰林(1)
- 翰林一上109by
- 翰林一下109bv
- 翰林三上
- 翰林三下

1-1

點選此按鈕後可進行生字語詞配對遊戲



配對

注音

語音選擇

Microsoft Yi

設定

語音速度

亂序

默寫

成源

生字輸出



☒ 圖片念讀語詞

☐ 圖片變成句子

☒ 語詞念讀



牠

寸

慢吞吞

悲傷

飛奔

腳步

蝸牛

彈簧



翰林 (1)

- 翰林一上109by
- 翰林一下109by
- 翰林三上110by
- 翰林三上110by

01時間是什麼

01時間是什麼

02明天再寫(

02明天再寫(

03提早五分鐘

03提早五分鐘

04猴子的數目

04猴子的數目

05-06(成語)

05-08(多音字

05神奇的盒子

05神奇的盒子

06小鉛筆大鼻

06小鉛筆大鼻

06小鉛筆大鼻

06小鉛筆大鼻

07-08(成語)

07風的味道(

07風的味道(

08寄居蟹找家

08寄居蟹找家

09阿壟壹古達

09阿壟壹古達

09阿壟壹古達

10秋千上的系

10秋千上的系

11一路平安(

1-1

2

2-1

2

3-1

2

4-1

2

5-1

2

6-1



2

7-1

2

8-1

2



吞 下 的 吞

點選此按鈕後，可
進行注音拼音點讀

注音點讀

去

ㄨ

ㄣ

去

ㄨ

去

ㄨ

ㄣ

去

ㄨ



- 翰林 (1)
- 翰林一上109by
- 翰林一下109by
- 翰林三上110by
- 翰林三上110by

01時間是什麼

01時間是什麼

02明天再寫(

02明天再寫(

03提早五分鐘

03提早五分鐘

04猴子的數目

04猴子的數目

05-06(成語)

05-08(多音字

05神奇的盒子

05神奇的盒子

06小鉛筆大身

06小鉛筆大身

06小鉛筆大身

06小鉛筆大身

07-08(成語)

07風的味道(

07風的味道(

08寄居蟹找家

08寄居蟹找家

09阿壟壟古道

09阿壟壟古道

09阿壟壟古道

10秋千上的吊

10秋千上的吊

11一路平安(

11一路平安(

12大團圓(生

12大團圓(生

12大團圓(生

12大團圓(生

12大團圓(生

1-1

2

2-1

2

3-1

2

4-1

2

5-1

2

6-1

2



7-1

2

8-1

2

9-1



吞 下 的 吞

此二處可進行語音
選擇及語速調整



語音選擇

語音速度

- 翰林(1)
 - 翰林一上109by
 - 翰林一下109by
 - 翰林三上110by
 - 翰林三上110by
 - 01時間是什麼
 - 01時間是什麼
 - 02明天再寫(
 - 02明天再寫(
 - 03提早五分鐘
 - 03提早五分鐘
 - 04猴子的數身
 - 04猴子的數身
 - 05-06(成語)
 - 05-08(多音字
 - 05神奇的盒子
 - 05神奇的盒子
 - 06小鉛筆大身
 - 06小鉛筆大身
 - 06小鉛筆大身
 - 06小鉛筆大身
 - 07-08(成語)
 - 07風的味道(
 - 07風的味道(
 - 08寄居蟹找家
 - 08寄居蟹找家
 - 09阿壟壠古達
 - 09阿壟壠古達
 - 09阿壟壠古達
 - 10秋千上的系
 - 10秋千上的系
 - 11一路平安(
 - 11一路平安(
 - 12大團圓(生

1-1
2
2-1
2
3-1
2
4-1
2
5-1
2
6-1
2
7-1
2
8-1
2
9-1



典



繼



修圖
刪圖



配對
測

注音
設定

語言選擇
Microsoft Ya
語言速度

0 0
拼 倣

亂序
默寫

成 源

生字
輸出



忙 碌 的 碌

點選此按鈕可進行生字部件的拆解和記憶練習



Ac

檔案(F) 檢視(V) 控制(C) 說明(H)

白

石 冰

隱藏部件字 重試

隱藏鏤空字 提示

- 翰林(1)
- 翰林一上109by
- 翰林一下109by
- 翰林三上110by
- 翰林三上110by
- 01時間是什麼
- 01時間是什麼
- 02明天再寫(
- 02明天再寫(
- 03提早五分鐘
- 03提早五分鐘
- 04猴子的數身
- 04猴子的數身
- 05-06(成語)
- 05-08(多音字
- 05神奇的盒子
- 05神奇的盒子
- 06小鉛筆大身
- 06小鉛筆大身
- 06小鉛筆大身
- 06小鉛筆大身
- 07-08(成語)
- 07風的味道(
- 07風的味道(
- 08寄居蟹找家
- 08寄居蟹找家
- 09阿壟壹古越
- 09阿壟壹古越
- 09阿壟壹古越
- 10秋千上的弟
- 10秋千上的弟
- 11一路平安(
- 11一路平安(
- 12大團圓(生
- 12大團圓(語

1-1
2
2-1
2
3-1
2
4-1
2
5-1
2
6-1
2
7-1
2
8-1
2
9-1



典



忙碌的碌

點選此按鈕可進行生字做寫練習



Adobe

檔案(F) 檢視(V) 控制(C) 說明(H)

注音

A B

ㄌㄨˋ

換你寫寫看

忙碌

他 每 天 都 很 忙

底 提示線 底 語詞 例句

其它
南一
康軒
翰林 (1)
翰林110三上外
翰林一上109bv
翰林一
翰林三
翰林三
翰林三
翰林三
翰林三
翰林三

1-1
2
2-1

部件拼貼測試

亂數排序 正常顯示 清除紅字 ☐ 做記號

蛇 吞 下 一 顆 蛋

牠 吞 寸 待 碌

傷 奔 蝸 斑 樂 短 永

點選此按鈕可將生字亂序排列，再進行認讀或聽寫練習

☐ 做記號



() 下的 ()

拼貼字顯示

1



翰林四上109by ^

01水中奇景()
01水中奇景()
01水中奇景()
02大海的旋律
02大海的旋律
02大海的旋律
03海底世界()
03海底世界()
04藍色的海洋
04藍色的海洋
04藍色的海洋
05老榕樹下靜
05老榕樹下靜
05老榕樹下靜
06特別的滋味
06特別的滋味
06特別的滋味
06特別的滋味
07收藏秋天()
07收藏秋天()
07收藏秋天()
07收藏秋天()
08靜靜的淡水
08靜靜的淡水
08靜靜的淡水
08靜靜的淡水
09鹿谷美地, v

1-1

2

2-1

2

3-1

2

4-1

2



這位老闆為人通情達理，所以深受
員工的尊敬。



沒關係，沒
趕快去看醫
然後回家休

老闆，我身體
不舒服，可以
請假看醫生嗎？

點選此按鈕後，
可以查詢成語的
個別字義解釋

通情達理	簡拼：	拼音：
反義詞：	強詞奪理、不明事理	同義詞：
英語翻譯：	stand to sense	
用法：	用作褒義。一般作謂語、定語、補語。	
解釋：	對事理認識得透徹、明了。指說話、做事很講情理。人情事理。	
出處：	清·天花才子《后西游記》：“還是這位師兄通情達理	
例子：	群眾非常～；對政府所面臨的暫時困難是能夠理解的	

翰林三上110by ^

01時間是什麼

01時間是什麼

02明天再寫(

02明天再寫(

03提早五分鐘

03提早五分鐘

04猴子的數目

04猴子的數目

05-06(成語)

05神奇的盒子

05神奇的盒子

06小鉛筆大身

06小鉛筆大身

06小鉛筆大身

06小鉛筆大身

07風的味道(

07風的味道(

08寄居蟹找家

08寄居蟹找家

09阿壘壘古蹟

09阿壘壘古蹟

10秋千上的素

10秋千上的素

11一路平安(

11一路平安(

12大團圓(生

12大團圓(語

1-1

2

2-1

2

3-1

2

4-1

2

5-1

2

6-1


2

7-1

2



吞 下 的 吞



點選此按鈕後
，可查詢國字
的六書字源

吞

tūn



会意字。从口，其形像张开的口，表示口吞食；从夭，夭有大的意思，表示大口地吞，也表示人吞物时常将口朝天，以便咽下食物。本义是不经咀嚼整个地咽下去。

①不经咀嚼，整个地咽下去：狼～虎咽|囫圇～枣。②兼并；侵占：～并|独～|并～。

～剥 ～服 ～天 ～没 ～声 ～食 ～噎 ～吐
～吐吐 侵～ 生～ 私～ 气～山河 忍气～声

翰林三上110by ^

01時間是什麼

01時間是什麼

02明天再寫(

02明天再寫(

03提早五分鐘

03提早五分鐘

04猴子的數目

04猴子的數目

05-06(成語)

05神奇的盒子

05神奇的盒子

06小鉛筆大身

06小鉛筆大身

06小鉛筆大身

06小鉛筆大身

07風的味道(

07風的味道(

08寄居蟹找家

08寄居蟹找家

09阿壘臺古蹟

09阿壘臺古蹟

10秋千上的系

10秋千上的系

11一路平安(

11一路平安(

12大團圓(生

12大團圓(語

1-1

2

2-1

2

3-1

2

4-1

2

5-1


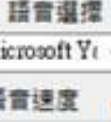
2

6-1

2

7-1

2



吞 下 的 吞

點選此按鈕後，
可輸出生字含注
音的word檔



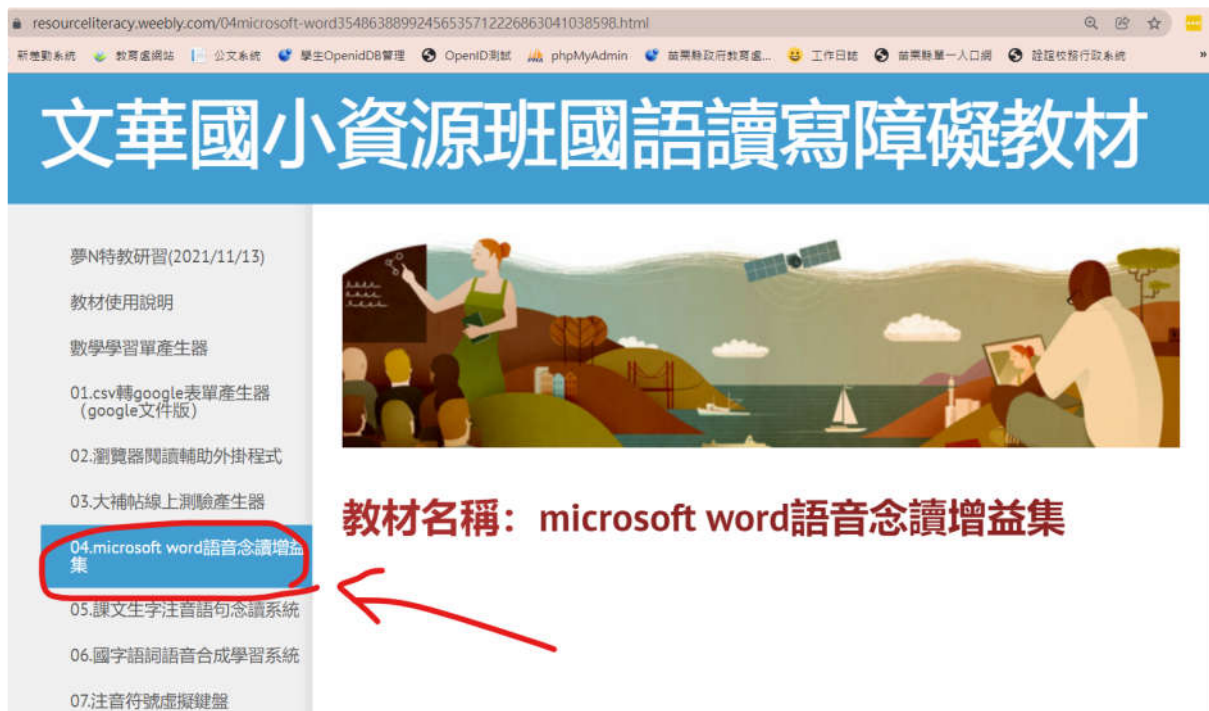
(斑)[ㄅㄢ] (牠)[ㄊㄧ] (傷)[ㄅㄞ]

(永)[ㄩˇ] (悲)[ㄅㄟ] (短)[ㄉㄨㄢˇ]

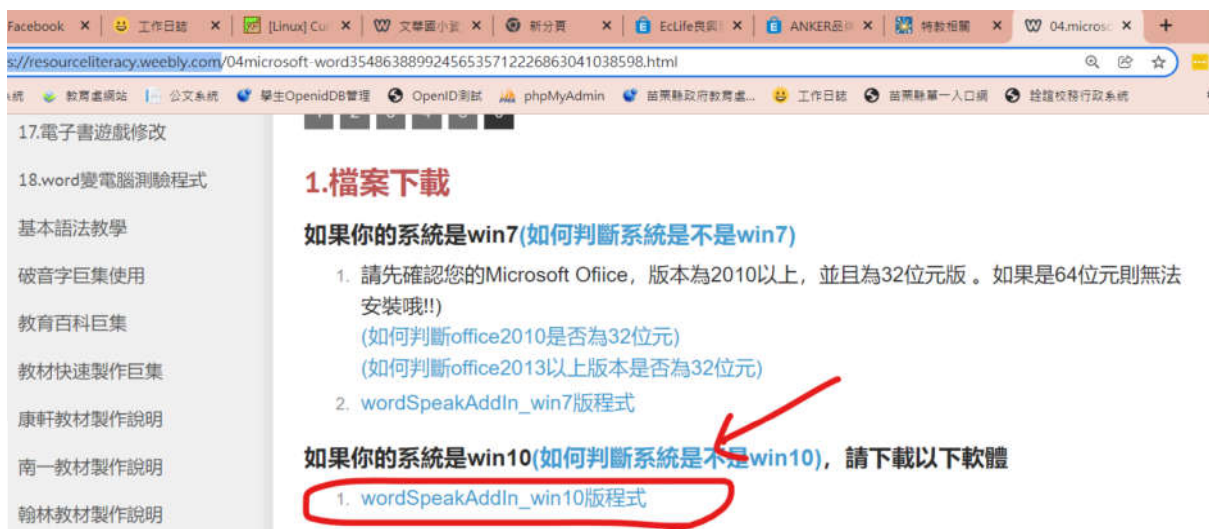
(礁)[ㄐㄞ] (繼)[ㄐㄞ] (奈)[ㄋㄞ]

如何下載及安裝word語音念讀增益集

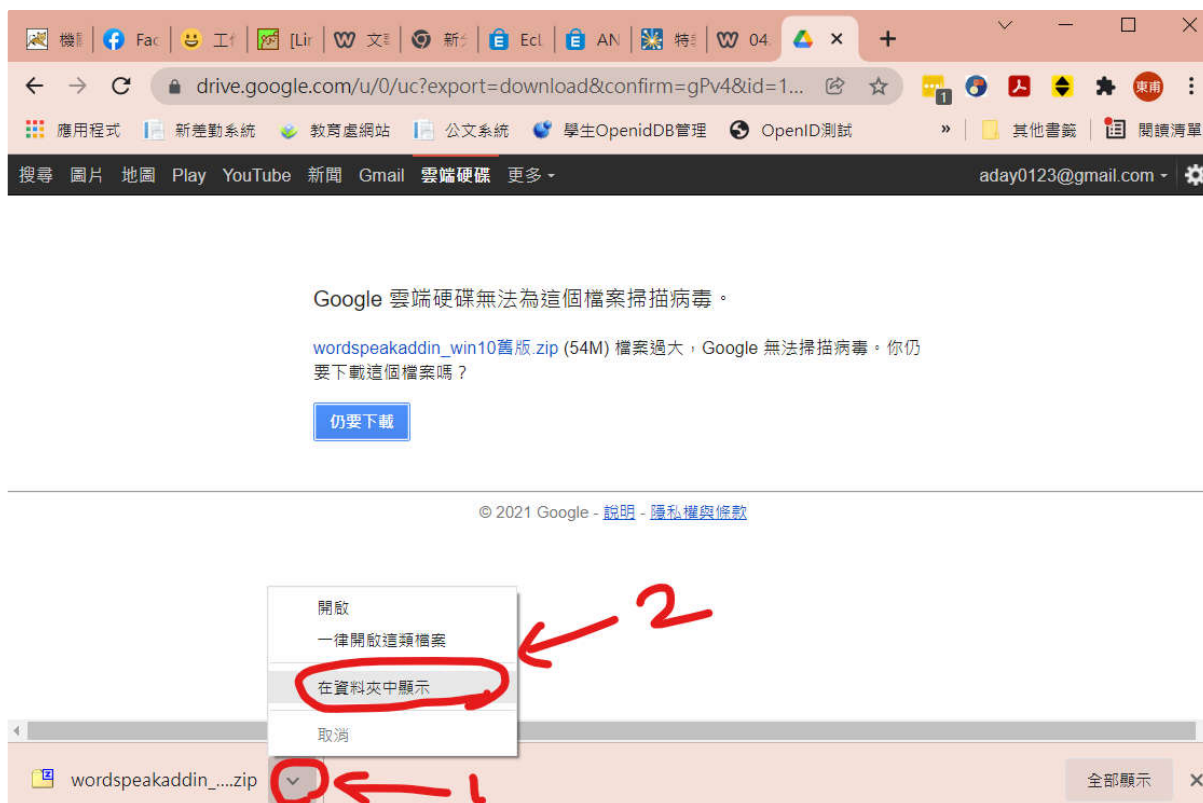
1. 打開chrome瀏覽器，進入 <https://resourceliteracy.weebly.com/>，點選左列第4個軟體連結



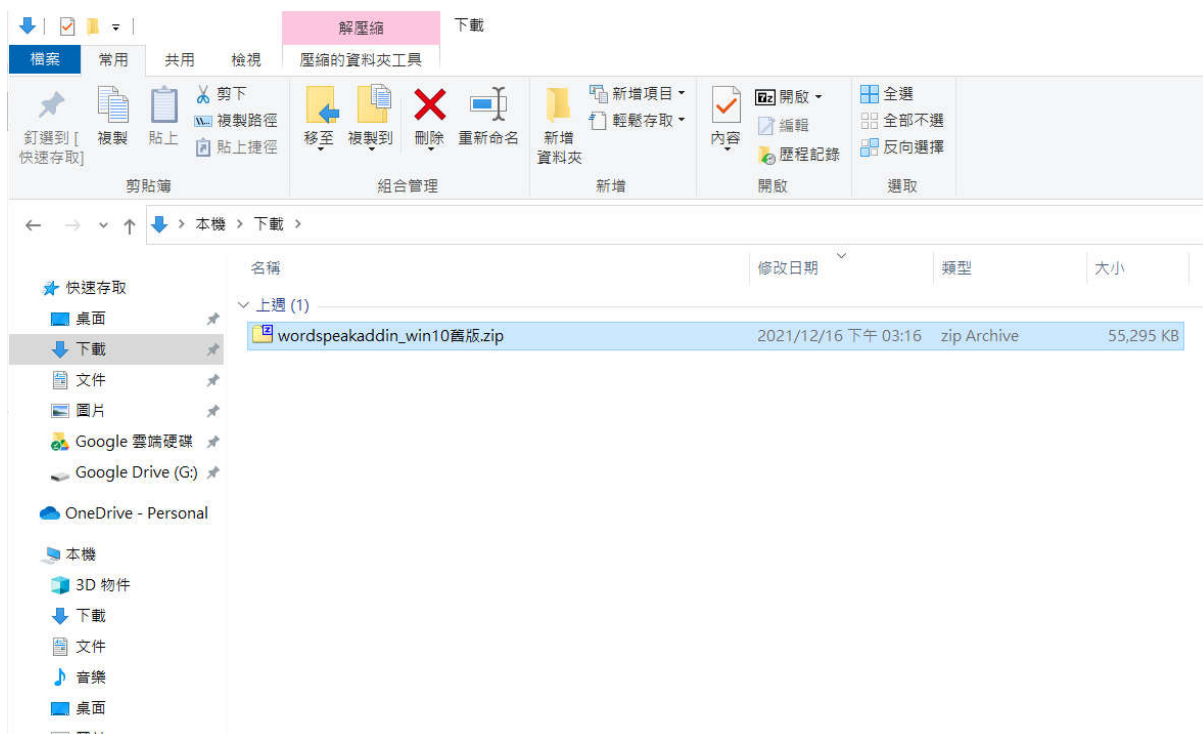
2. 若您系統是win10或win11，請點選以下連結下載程式



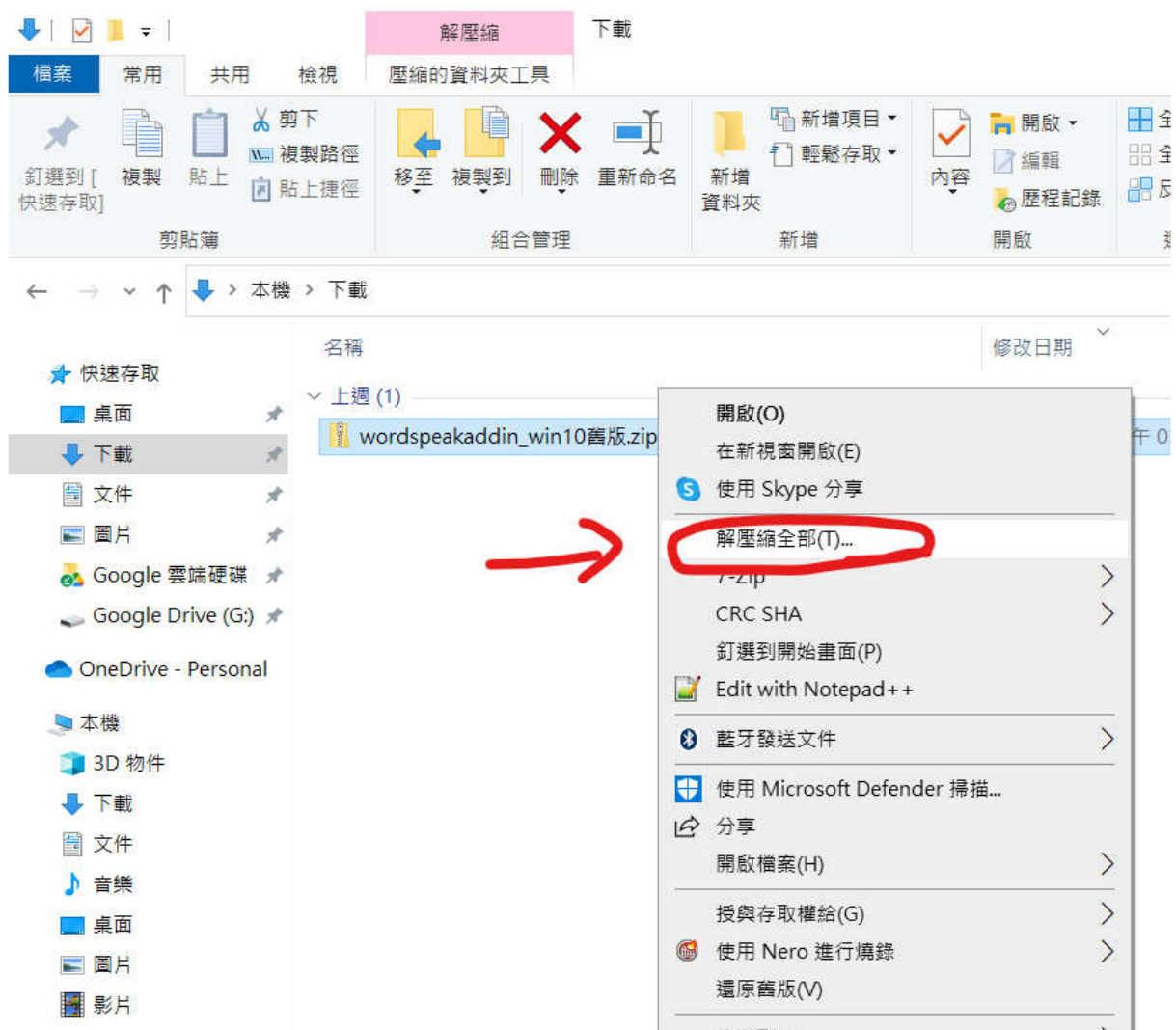
3. 用chrome瀏覽器下載後，瀏覽器左下角會出現下載後的壓縮檔，請先點選右方的 ^ 符號，然後再點選“在資料夾中顯示”



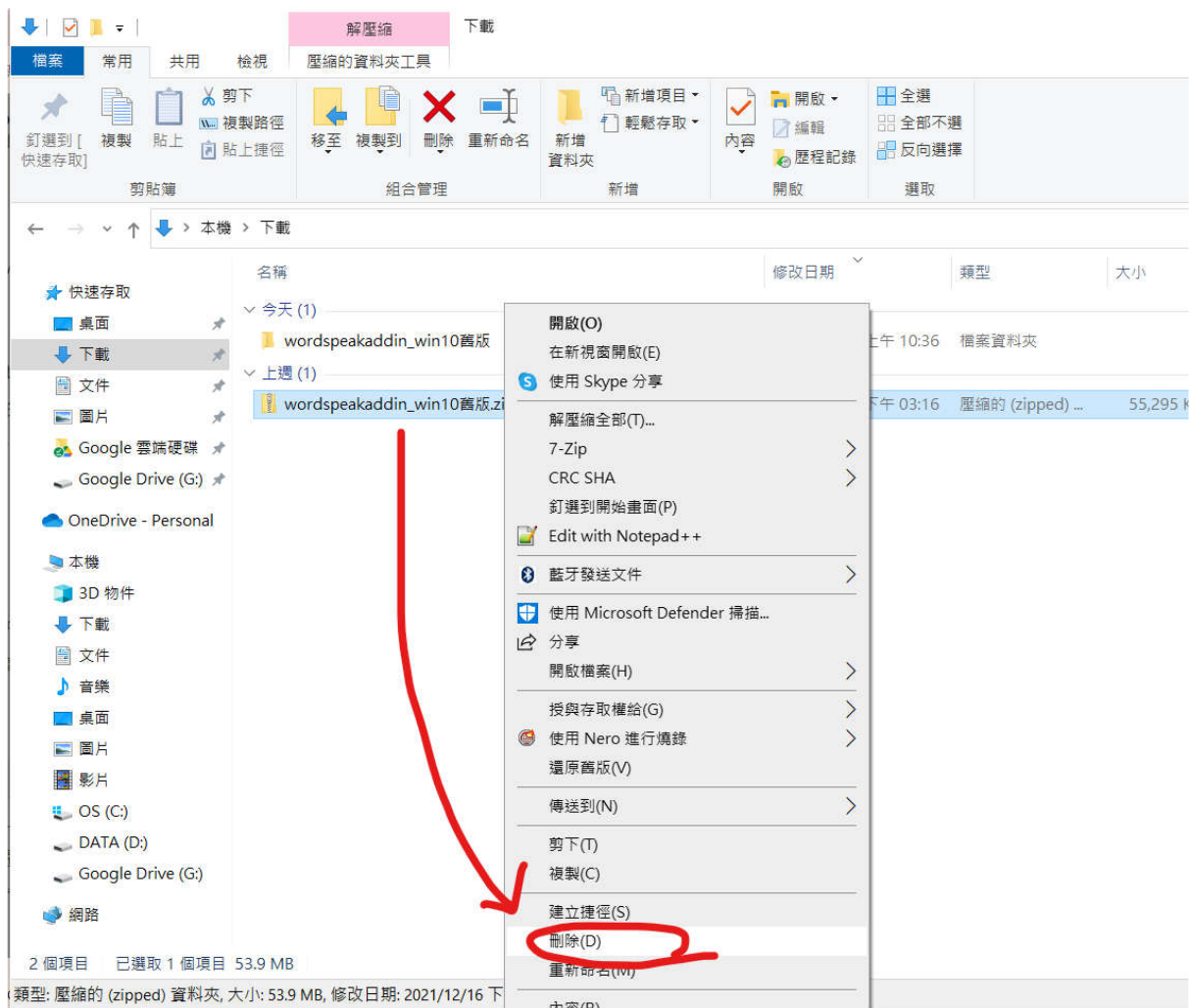
4. 接著會跳到如下之畫面



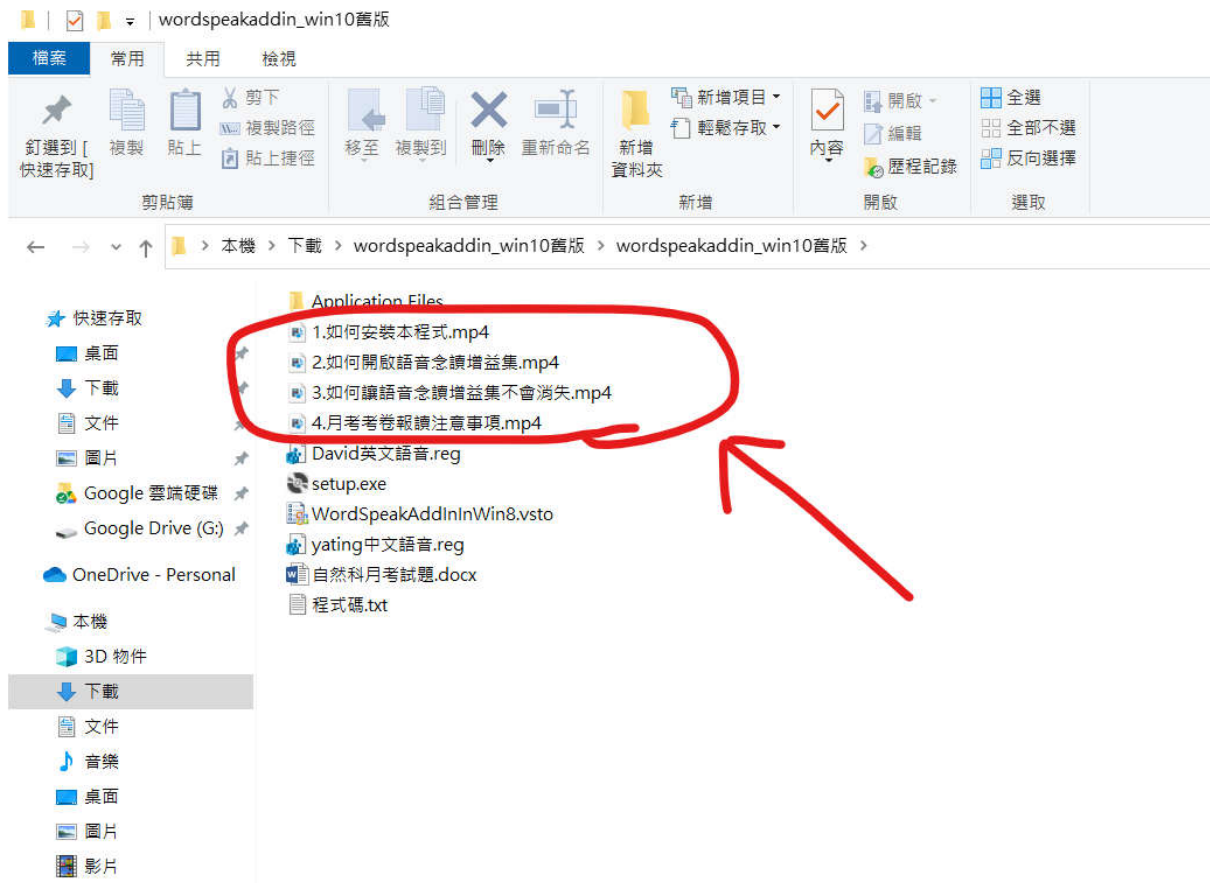
5. 在上述壓縮檔上按滑鼠右鍵，點選解壓縮全部



6. 接著會出現同名稱的資料夾，這個才是我們想要的東西，此時可以把方才下載下來的壓縮檔刪除了



7. 進入剛才解壓縮後的資料夾後，裡頭有4個影片，請逐一觀看，照著安裝即可



如何安裝 word 巨集

The image is a composite of two screenshots illustrating the steps to install a Word macro. The top screenshot shows a Windows File Explorer window with the address bar set to '20190323屏東研習'. The left sidebar shows the 'Transcend (F:)' drive selected. The main pane displays a list of files and folders. A callout box points to the file '資源班常用巨集.bas' in the list, with the text: '1.首先確定一下「資源班常用巨集.bas」檔在那個目錄裡頭'. The bottom screenshot shows the Microsoft Word interface with the '檔案' (File) tab selected. The '檔案' tab is highlighted in the ribbon. A callout box points to the '檔案' tab with the text: '2.打開 word 後，點選「檔案」'. Another callout box points to the '選項' (Options) button in the bottom-left corner of the Word window, with the text: '3.點選「選項」'.

20190323屏東研習

檔案 常用 共用 檢視

← → ↶ ↷ ↵ > 本機 > Transcend (F:) > 20190323屏東研習

快速存取

OneDrive

本機

3D 物件

下載

文件

音樂

桌面

圖片

影片

本機磁碟 (C:)

Data (D:)

Transcend (F:)

Transcend (F:)

網路

emeditor8

emeditor 巨集

FastStoneCapturePortable

wordSpeakAddIn_win7

wordSpeakAddInWin8Win10

word報讀系統相關檔案

字型

國字語詞語音合成學習系統20190313

圖解識字

20190323屏東瑞光國小研習.pptx

20190323特殊生國語文學習困難之個案教學分享.pptx

20190330屏東瑞光國小研習講義.pptx

ClassicShellSetup_4.3.1-zhTW.exe

Everything-1.4.1.895-x64-Setup.exe

FoxitReader90_enu_Setup_Prom.exe

iFlyIME_WinPC_v2.1.1611.exe

NDP46-KB3045557-x86-x64-AllOS-ENU.exe

virtual_clone_Drive.exe

vstor_redist.exe

國字語詞語音合成學習系統相關程式.exe

國字語詞語音合成學習系統-基本製作.pptx

基本結構.jpg

基本結構.txt

康軒國語6上各課詞語解釋.doc

資源班常用巨集.bas

翰林107國語6教師手冊甲本-L01-0920.pdf

翰林107國語6教師手冊甲本-L09.pdf

1.首先確定一下「資源班常用巨集.bas」檔在那個目錄裡頭

文件2 - Microsoft Word

檔案 常用 插入 版面配置 參考資料 郵件 校閱 檢視 Foxit Reader PDF

儲存檔案

另存新檔

開啟舊檔

關閉

資訊

最近

新增

列印

儲存並傳送

說明

選項

結束

文件2 的相關資訊

任何人在此文件上所做的變更以及變更此文件的任何部分。

保護文件

查看問題

版本

沒有此檔案的舊版本。

管理版本

尚未儲存

1

0

備時間 1 分鐘

新增標題

新增標籤

新增註解

標籤

註解

相關日期

上次修改日期 永不

今天 下午 12:45

永不

aday

新增作者

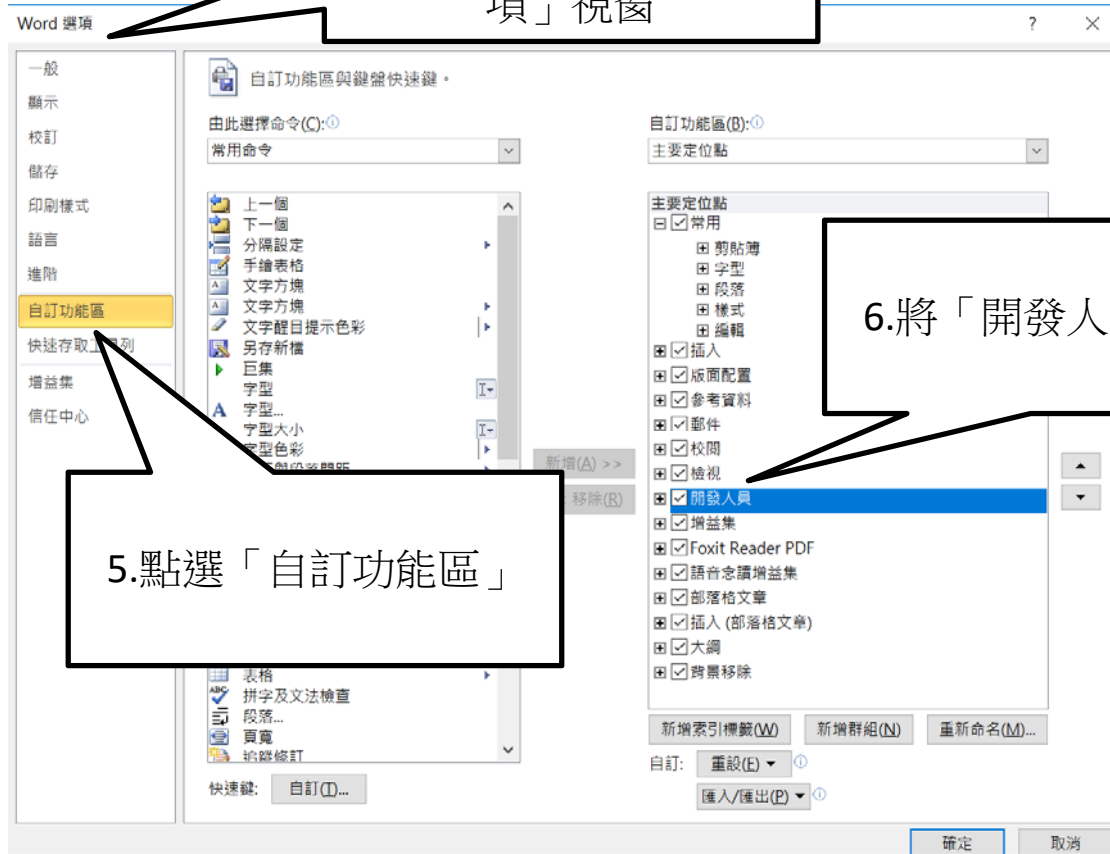
尚未儲存

顯示所有屬性

2.打開 word 後，點選「檔案」

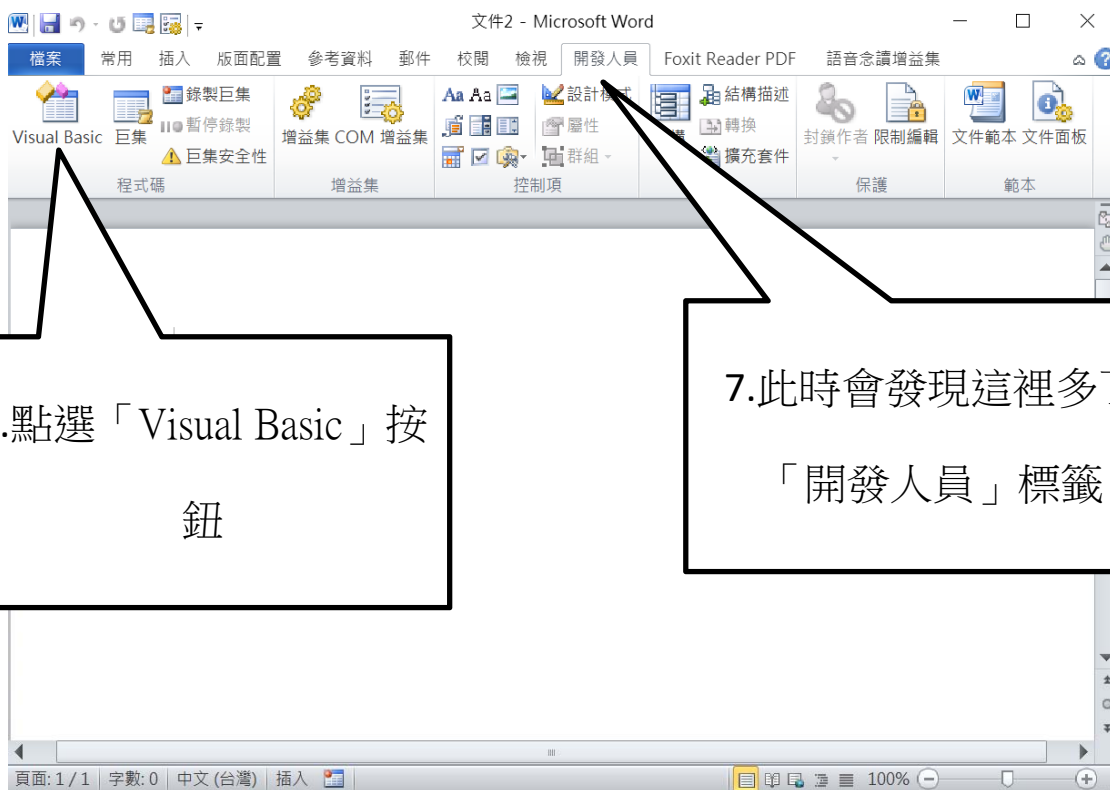
3.點選「選項」

4.此時會出現「Word 選項」視窗



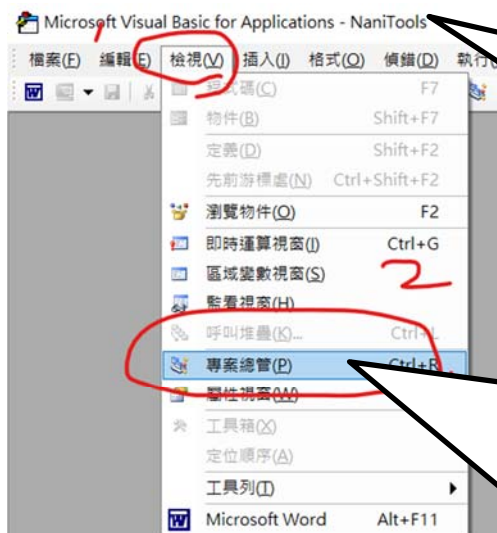
6.將「開發人員」打勾

5.點選「自訂功能區」



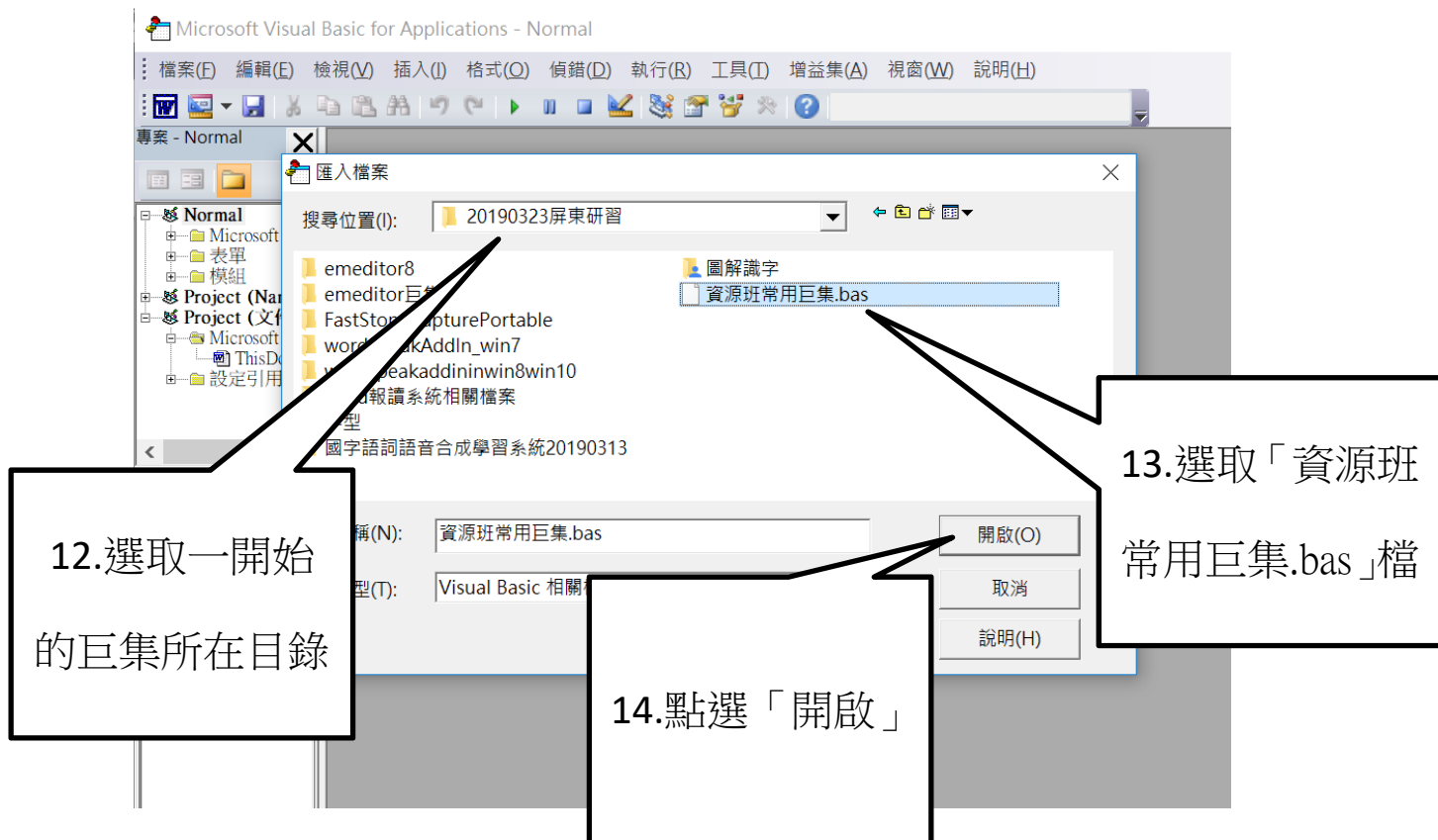
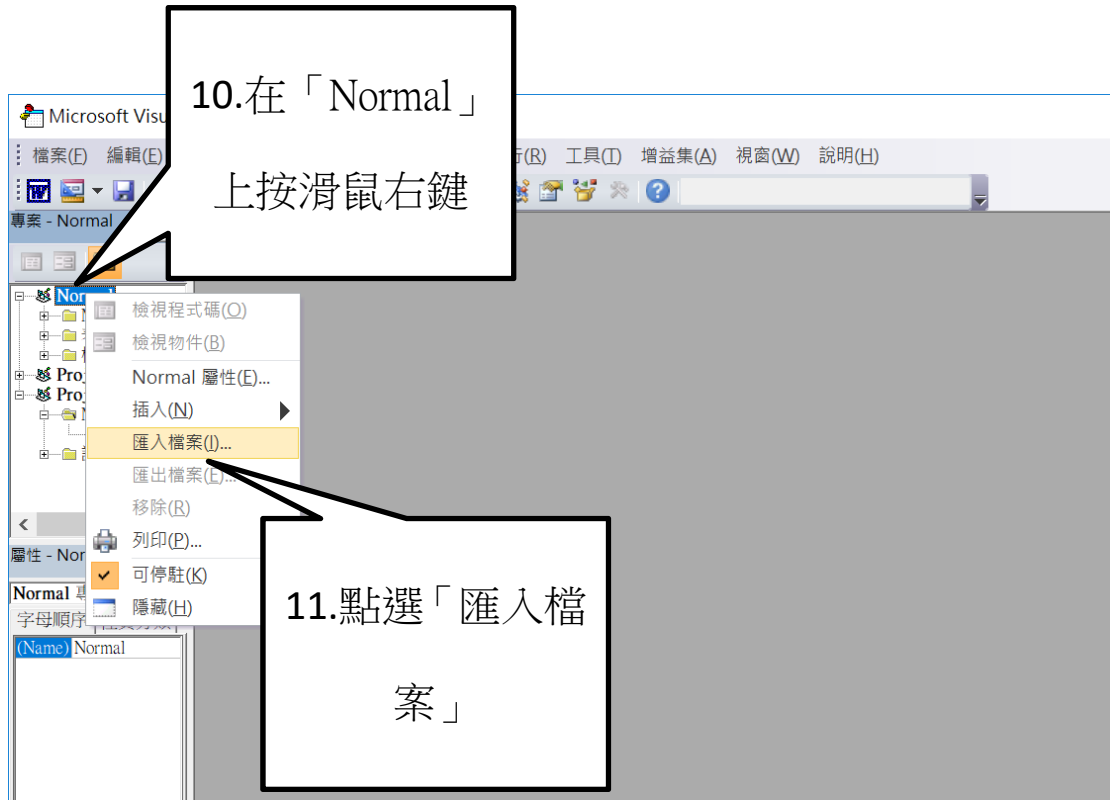
7.此時會發現這裡多了「開發人員」標籤

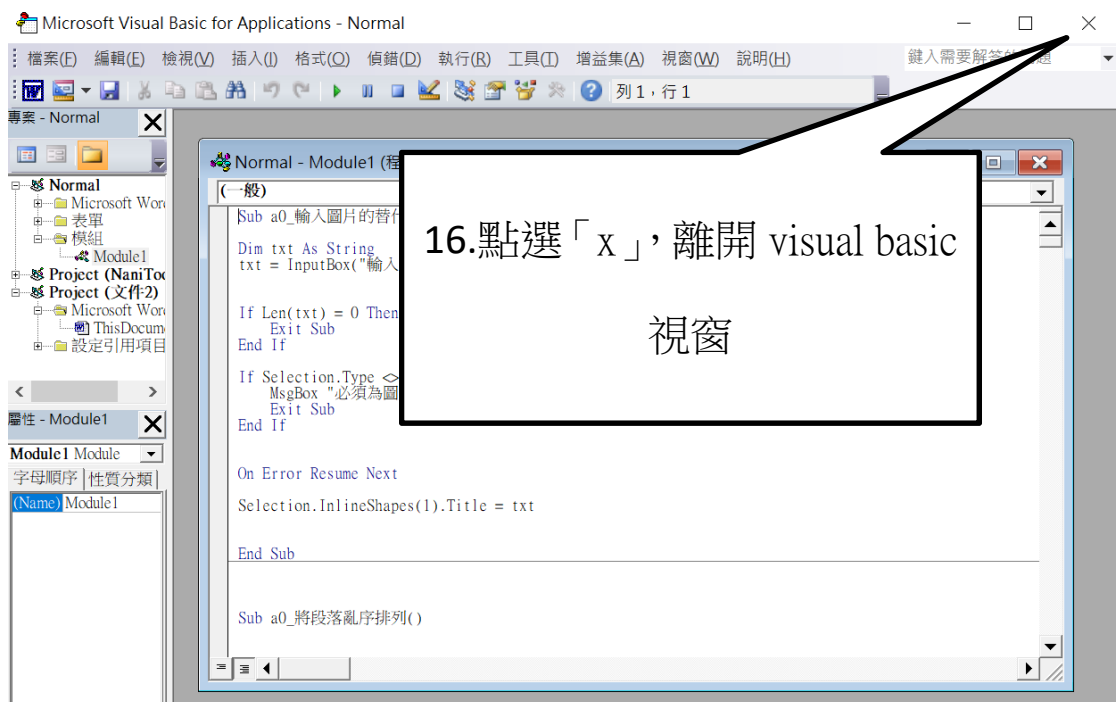
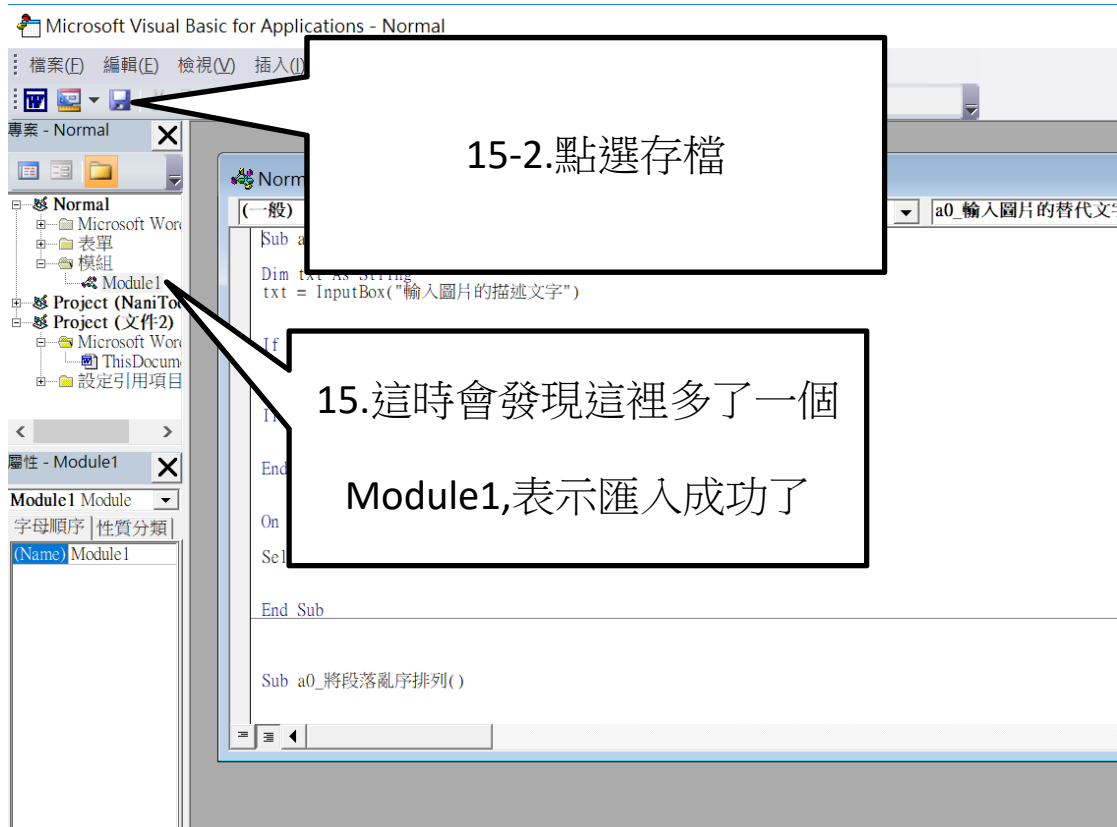
8.點選「Visual Basic」按鈕

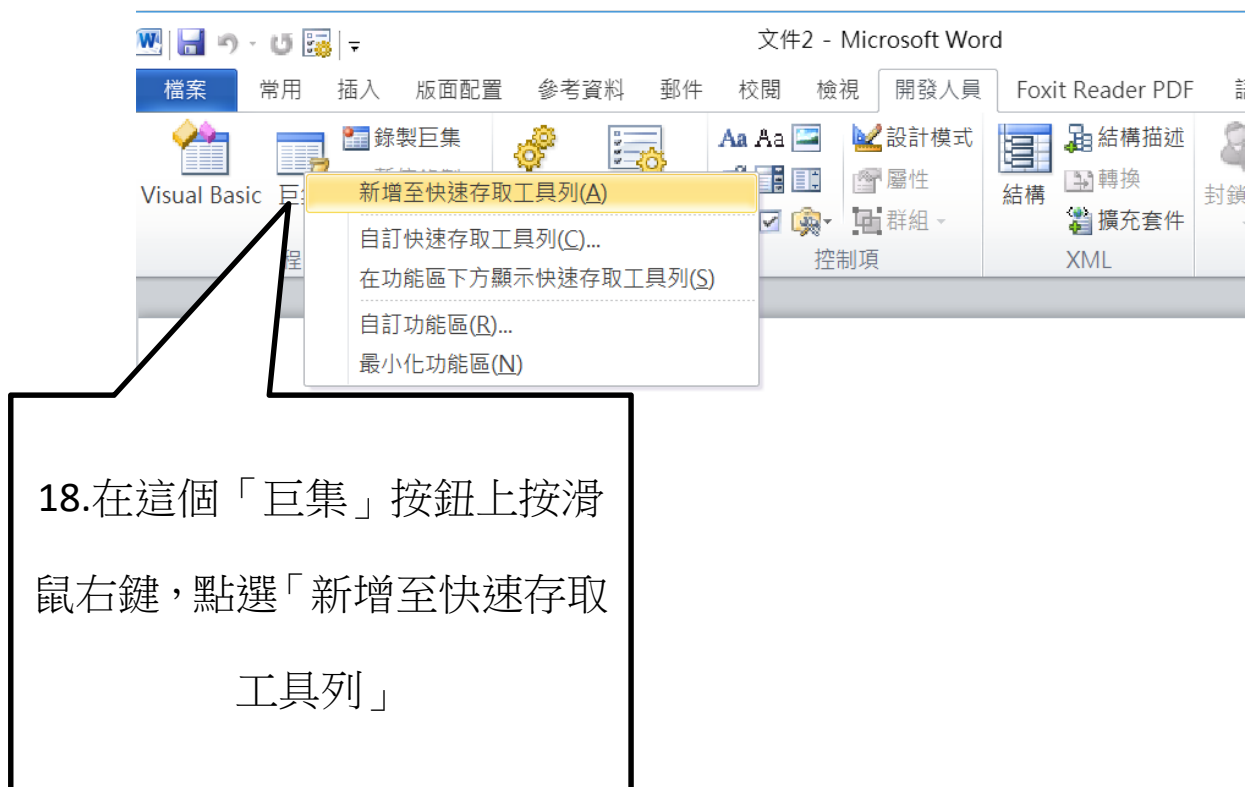
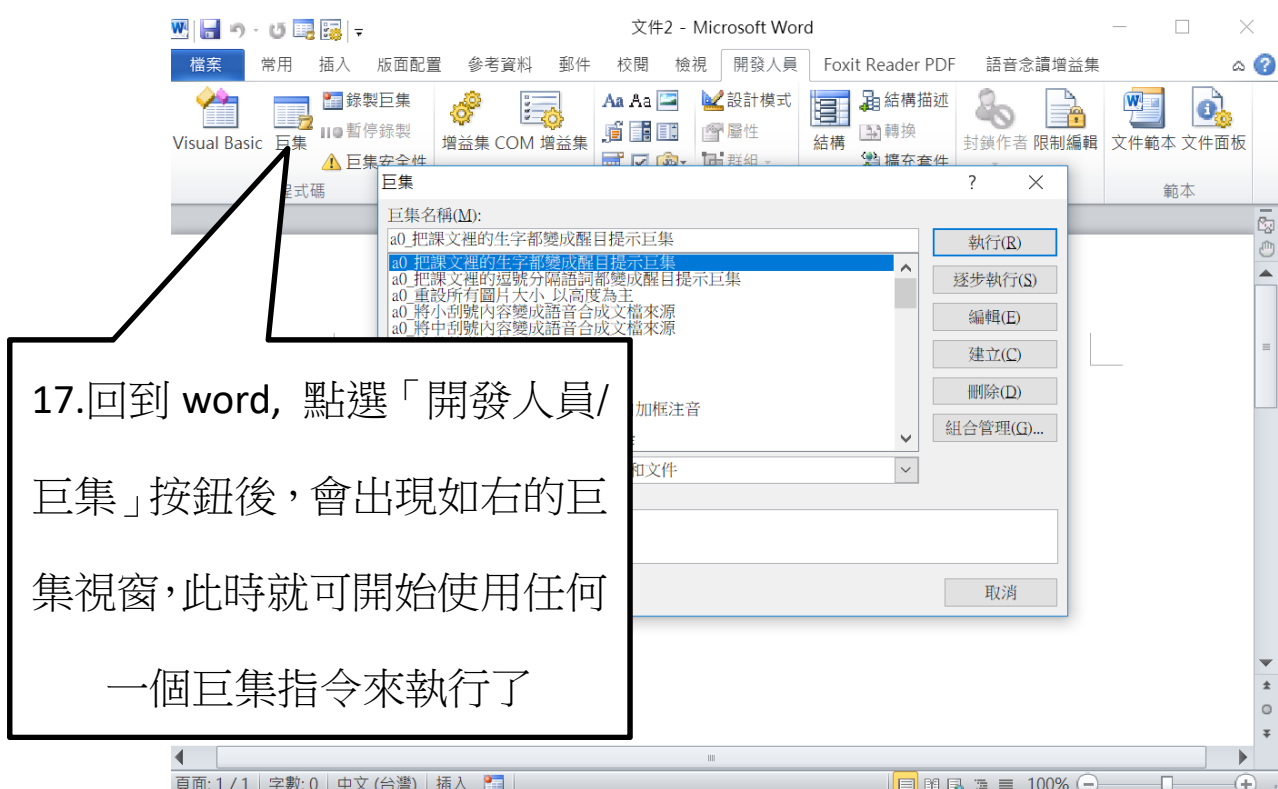


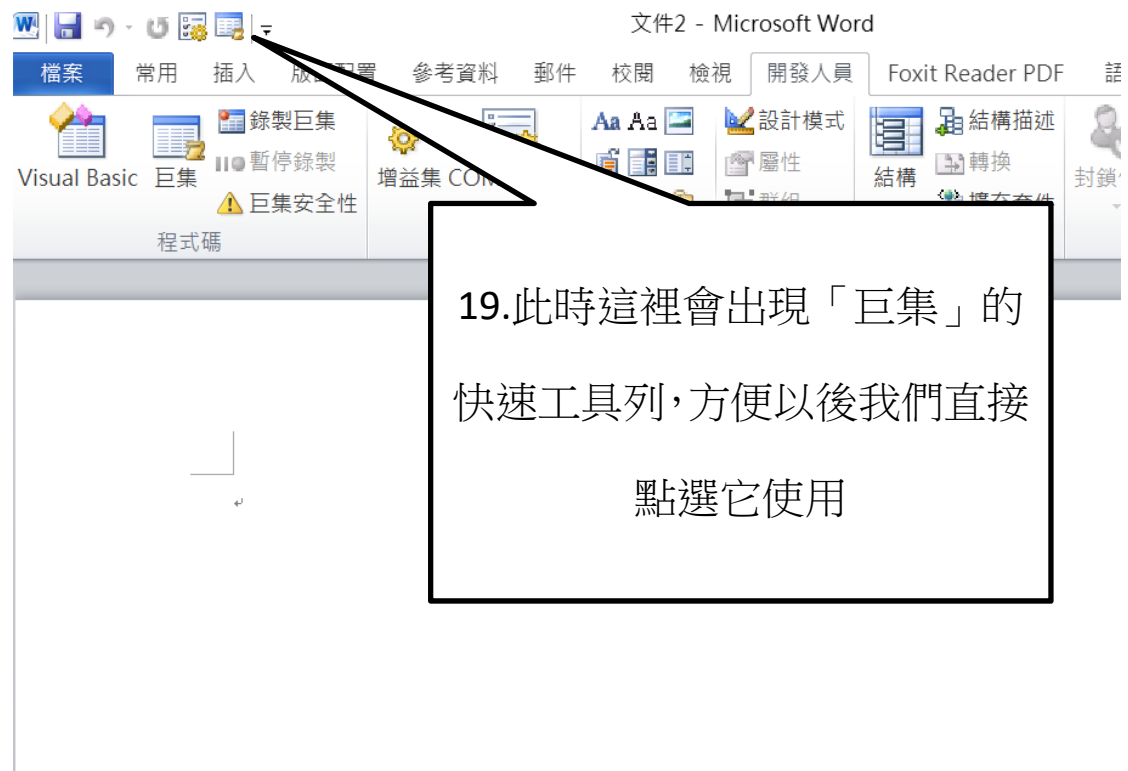
9.此時會進入「Visual Basic」程式編輯式窗

9-2.倘若一開始出現的是一片灰色畫面，請點選「檢視/專案總管」，就會出現下圖中的「專案-Project」視窗

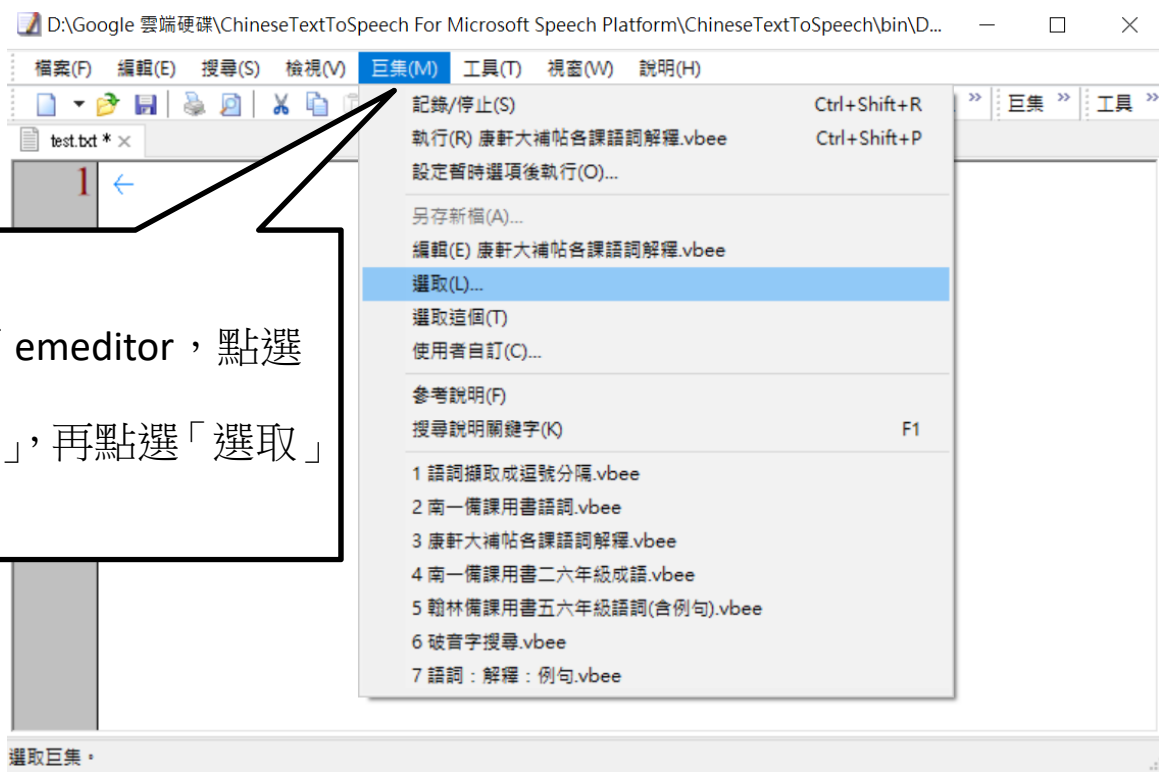
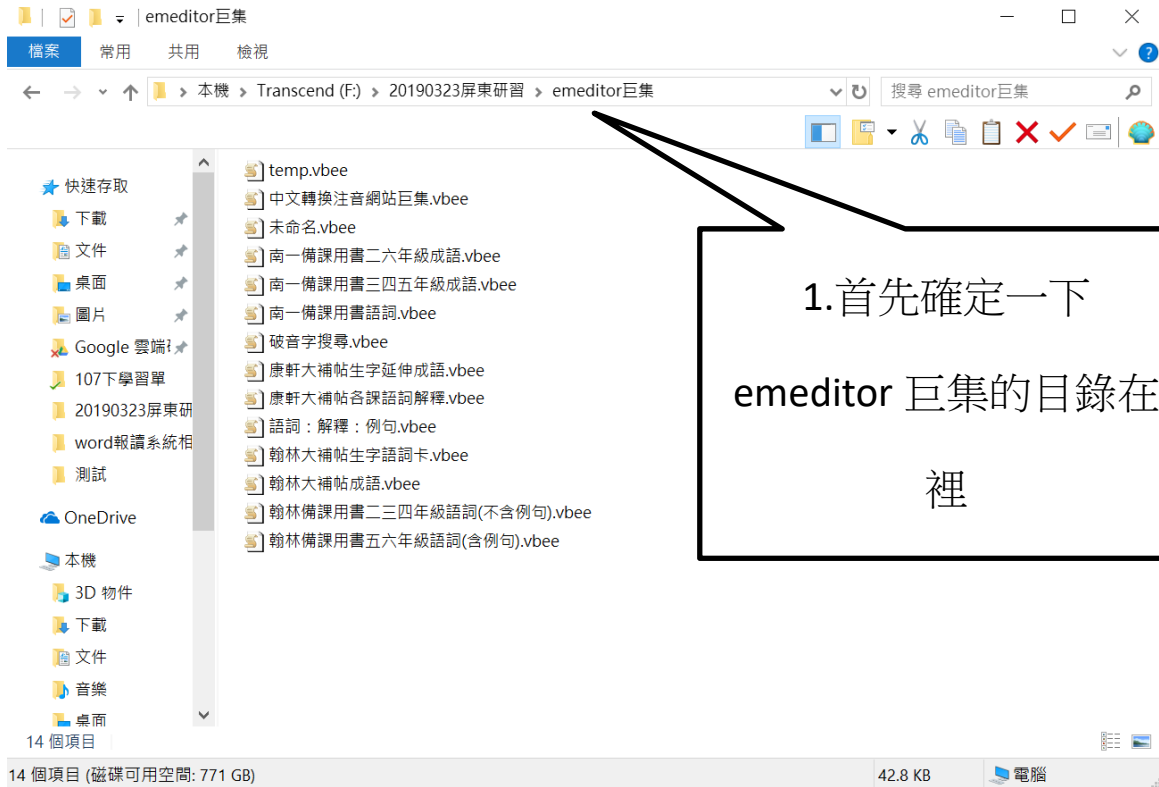


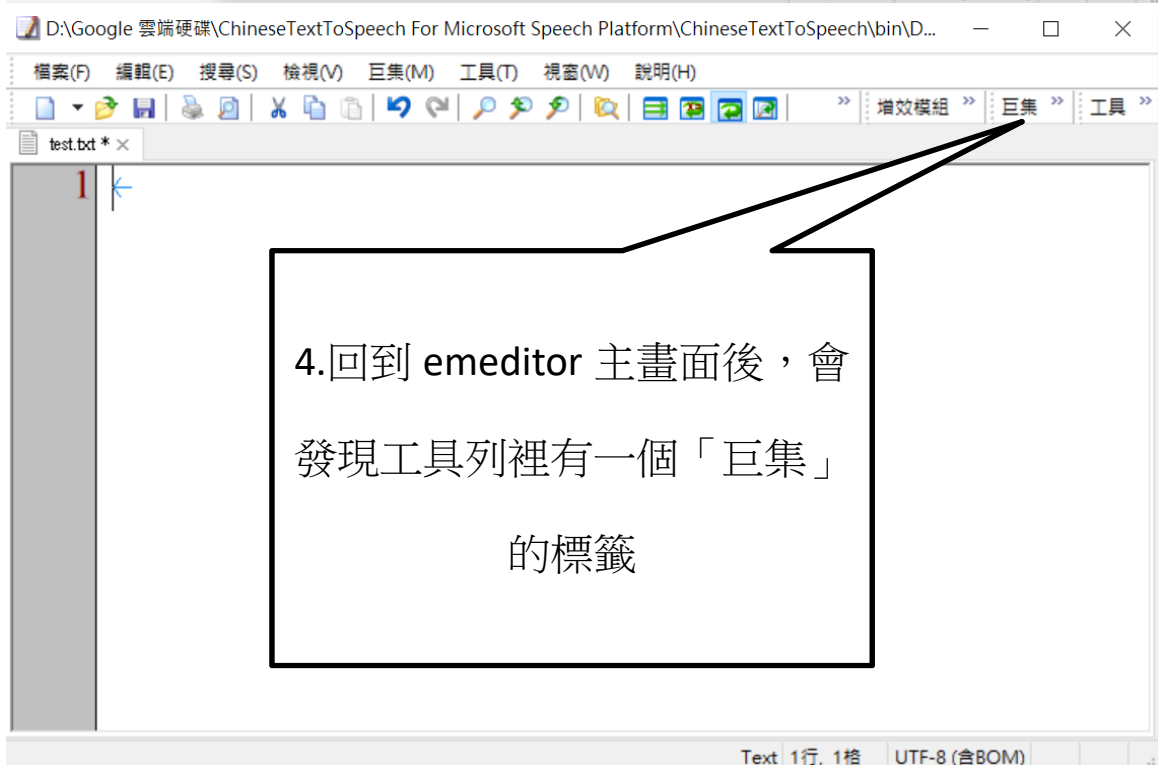
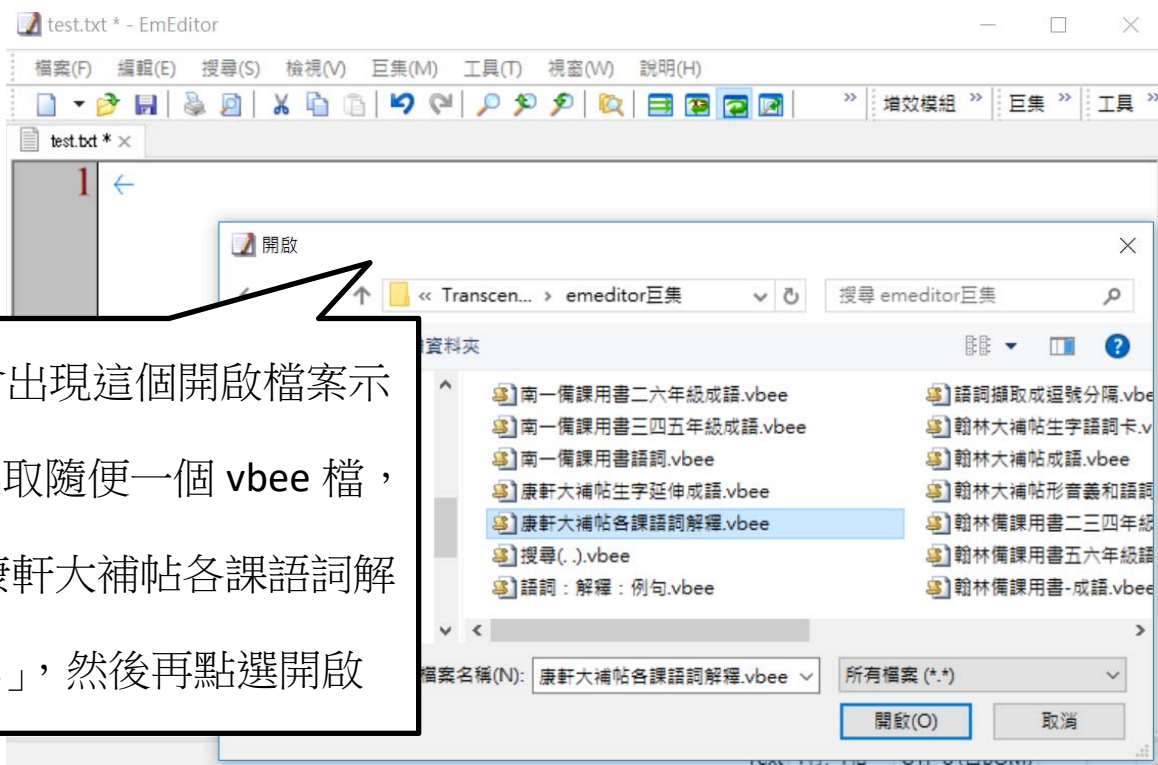


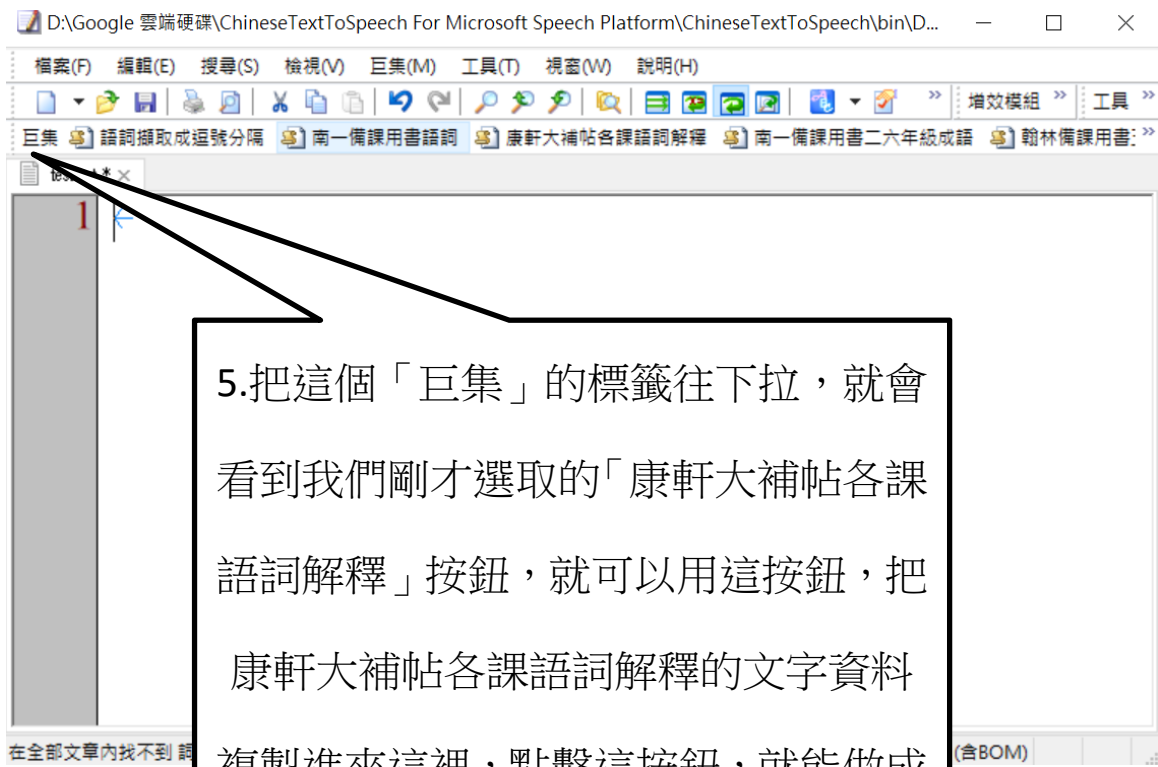




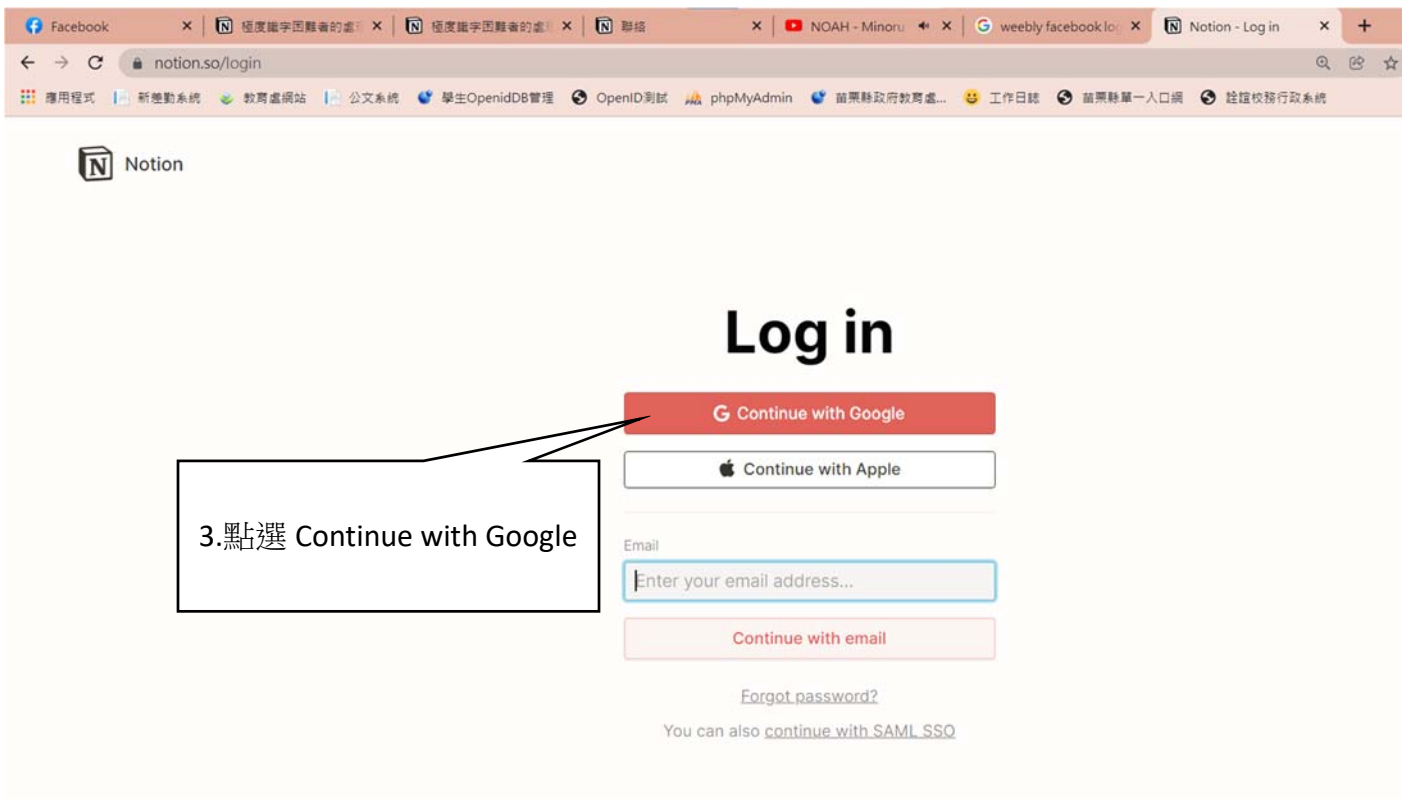
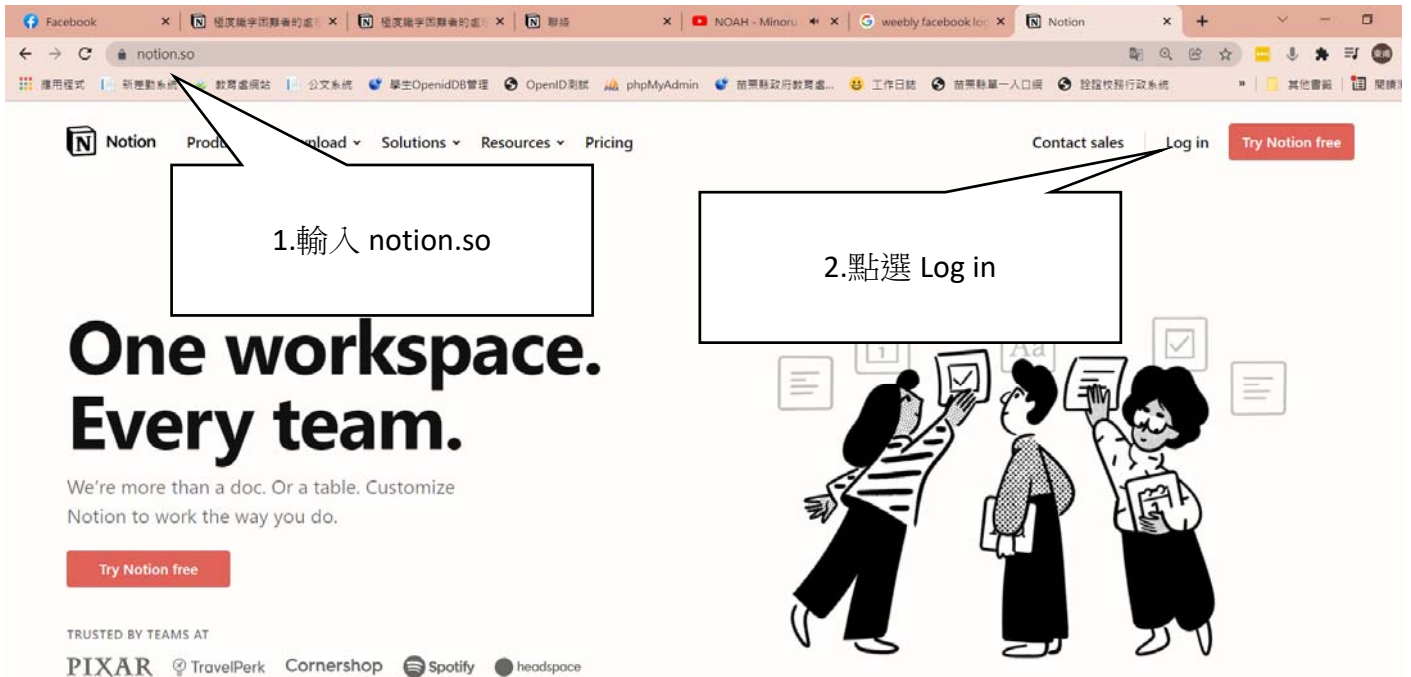
Emeditor 如何安裝巨集

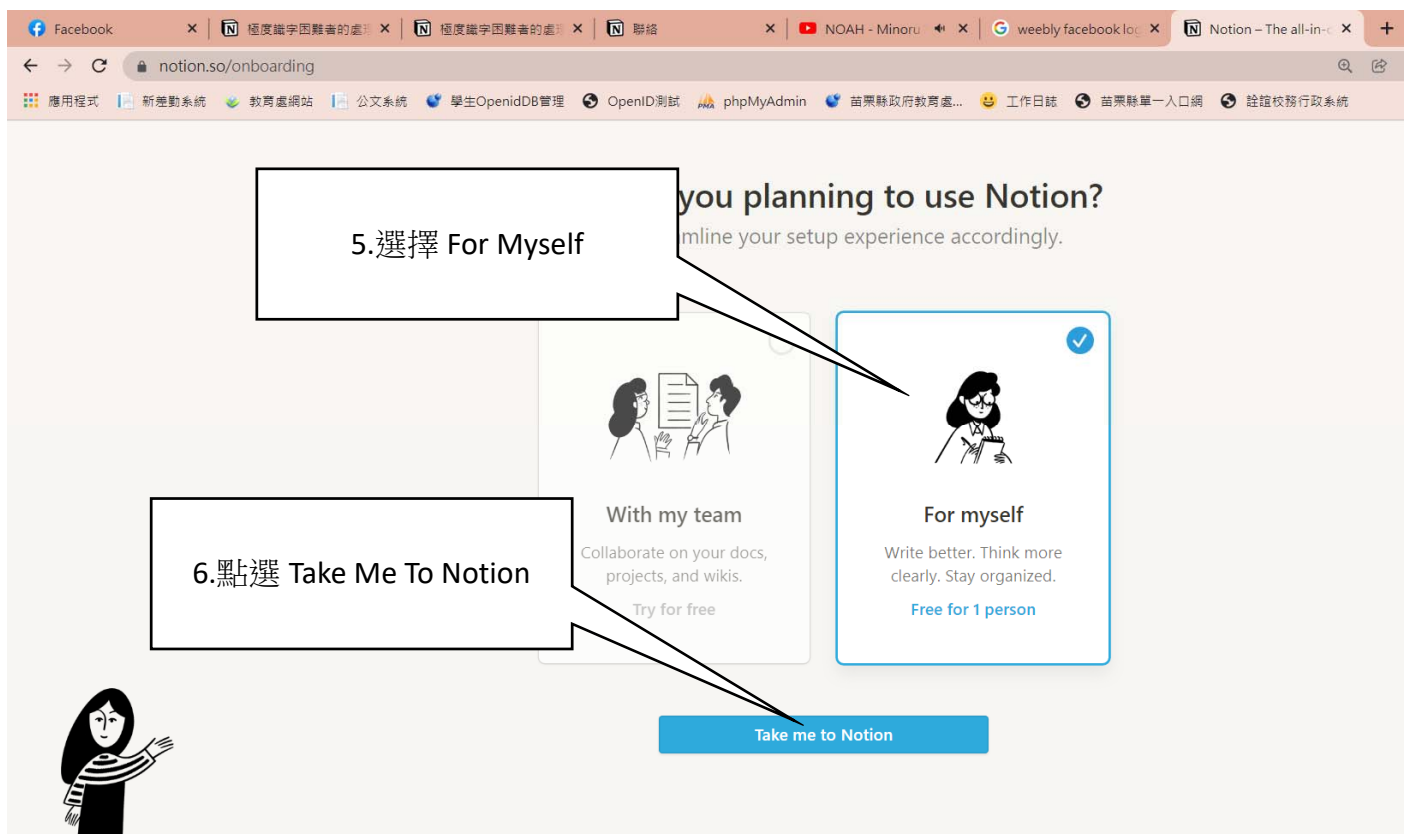


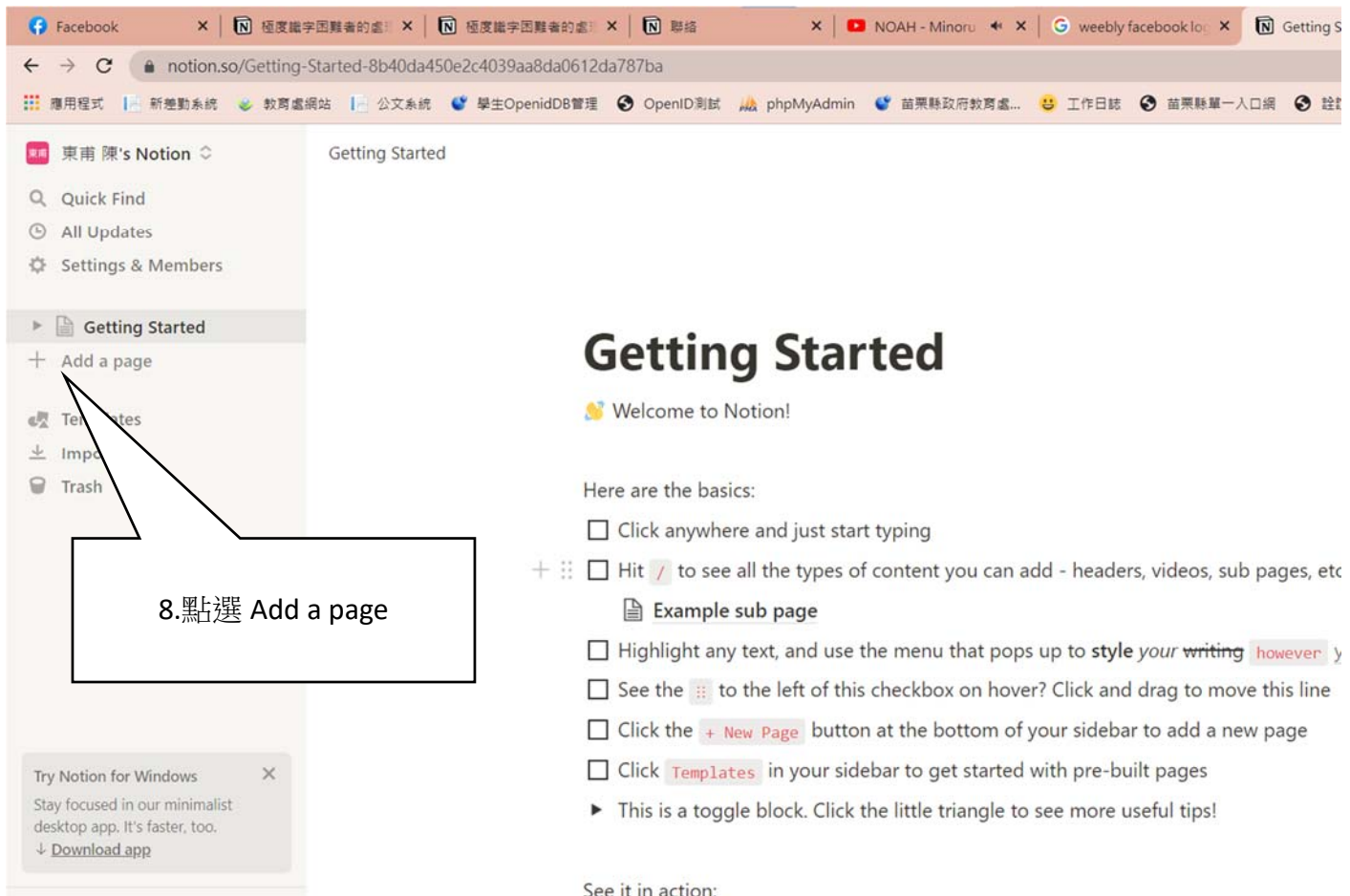
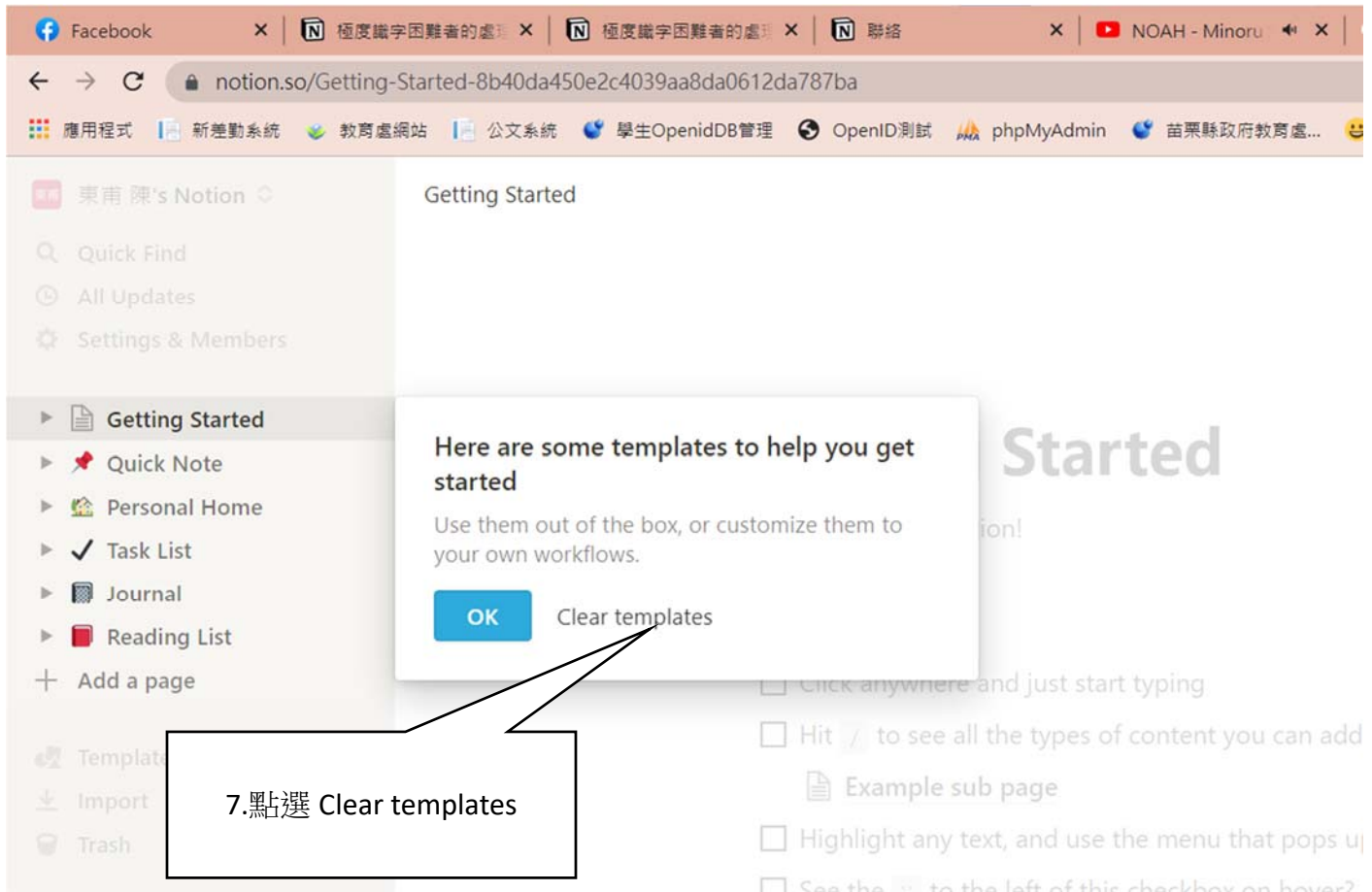


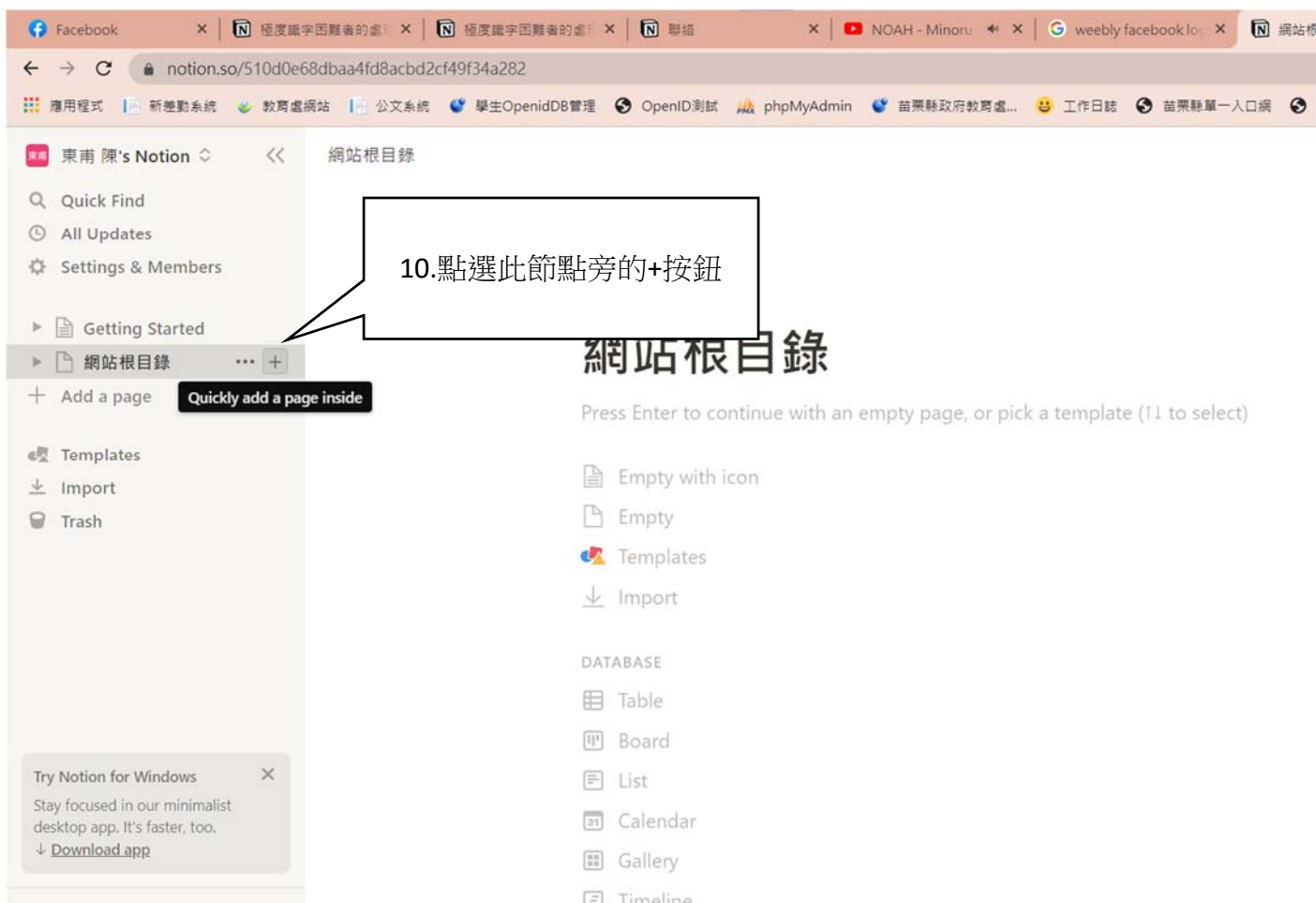
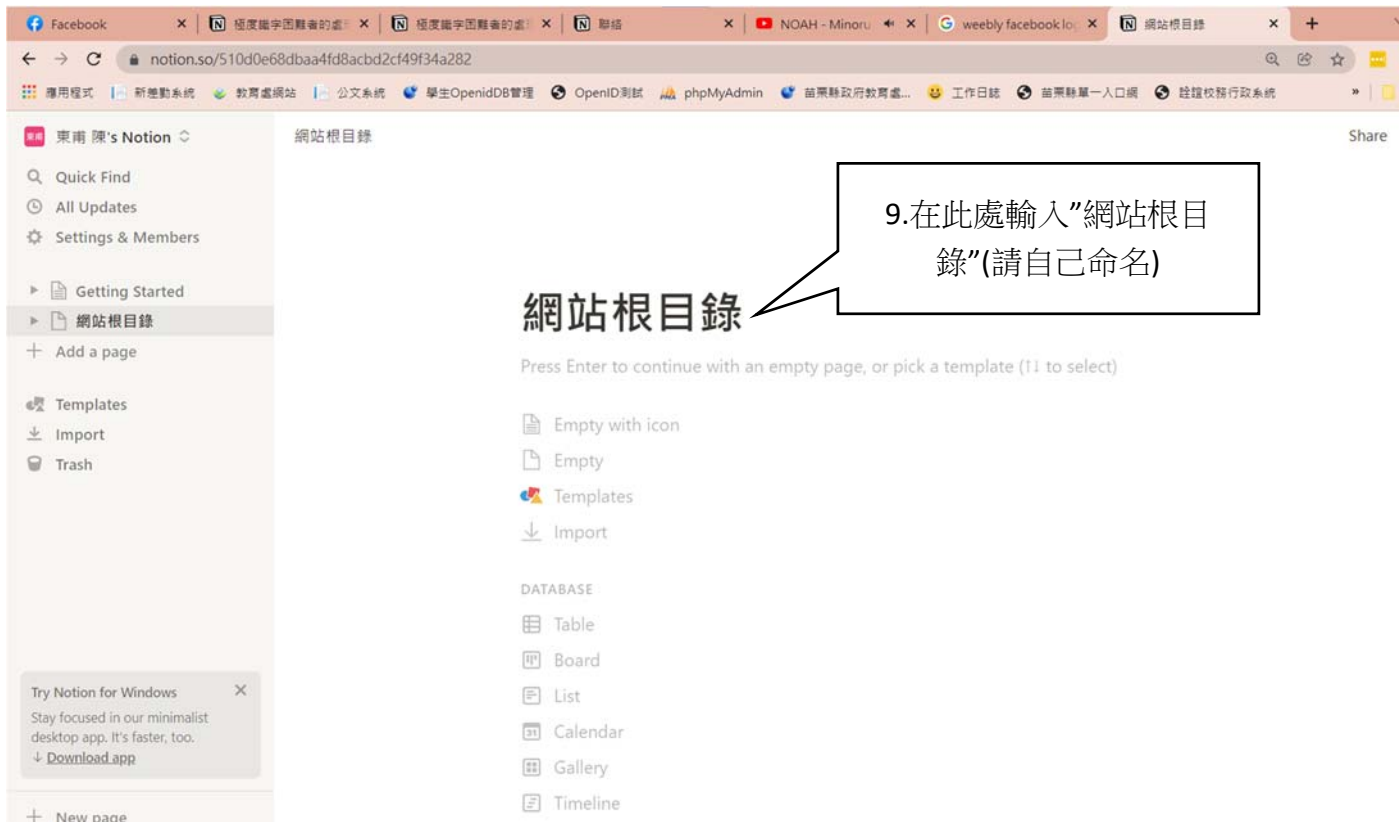


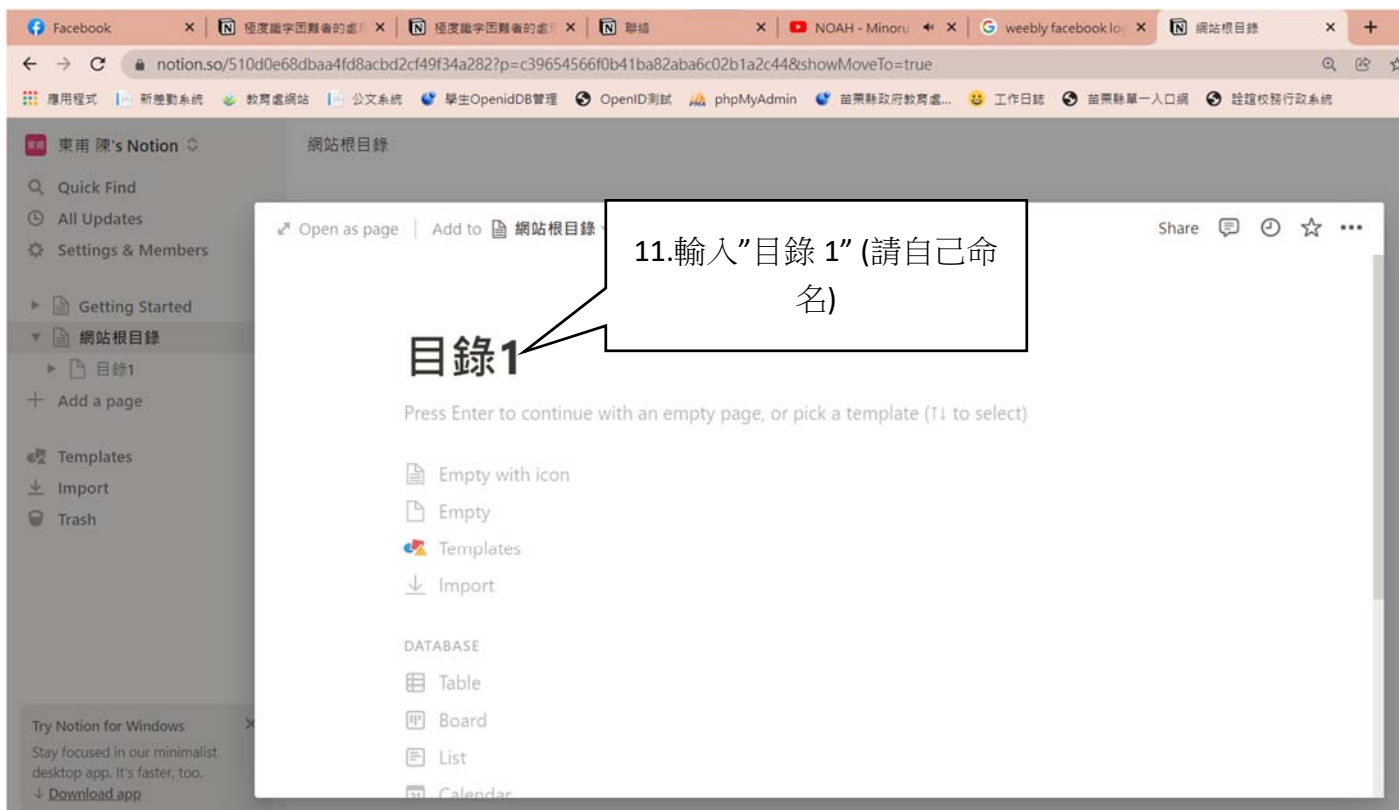
notion 架站說明

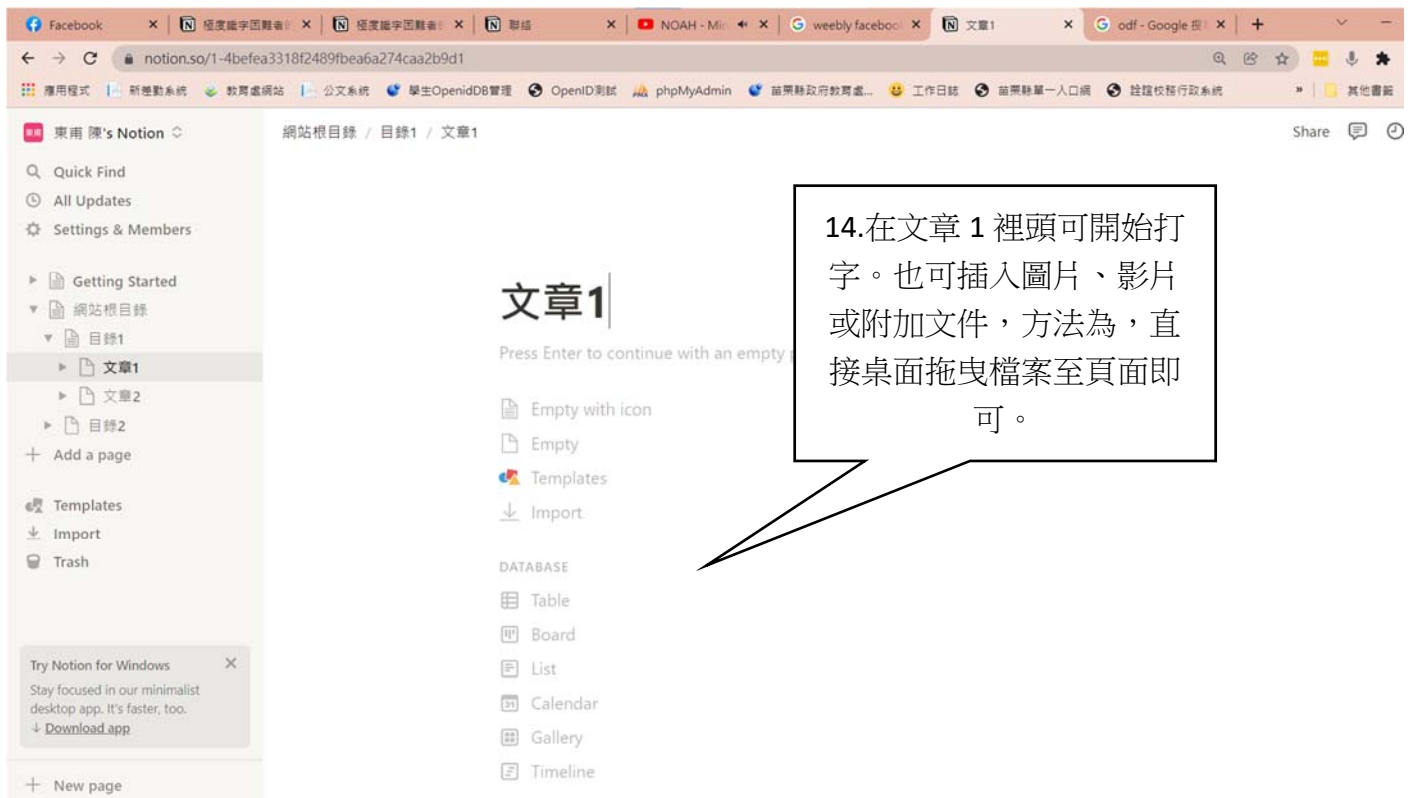
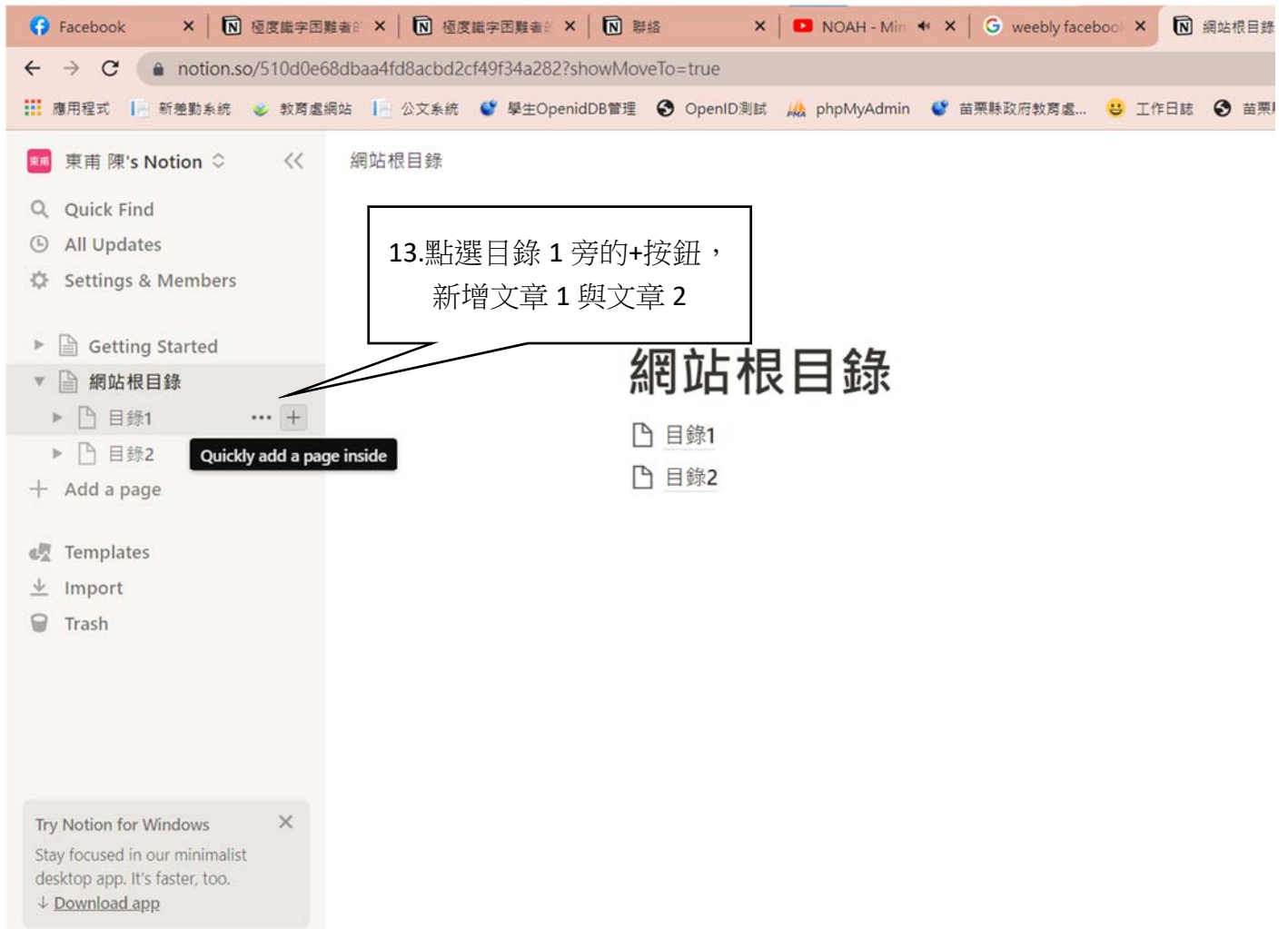












notion.so/1-4bfeea3318f2489fba6a274caa2b9d1

網站根目錄 / 目錄1 / 文章1

文章1

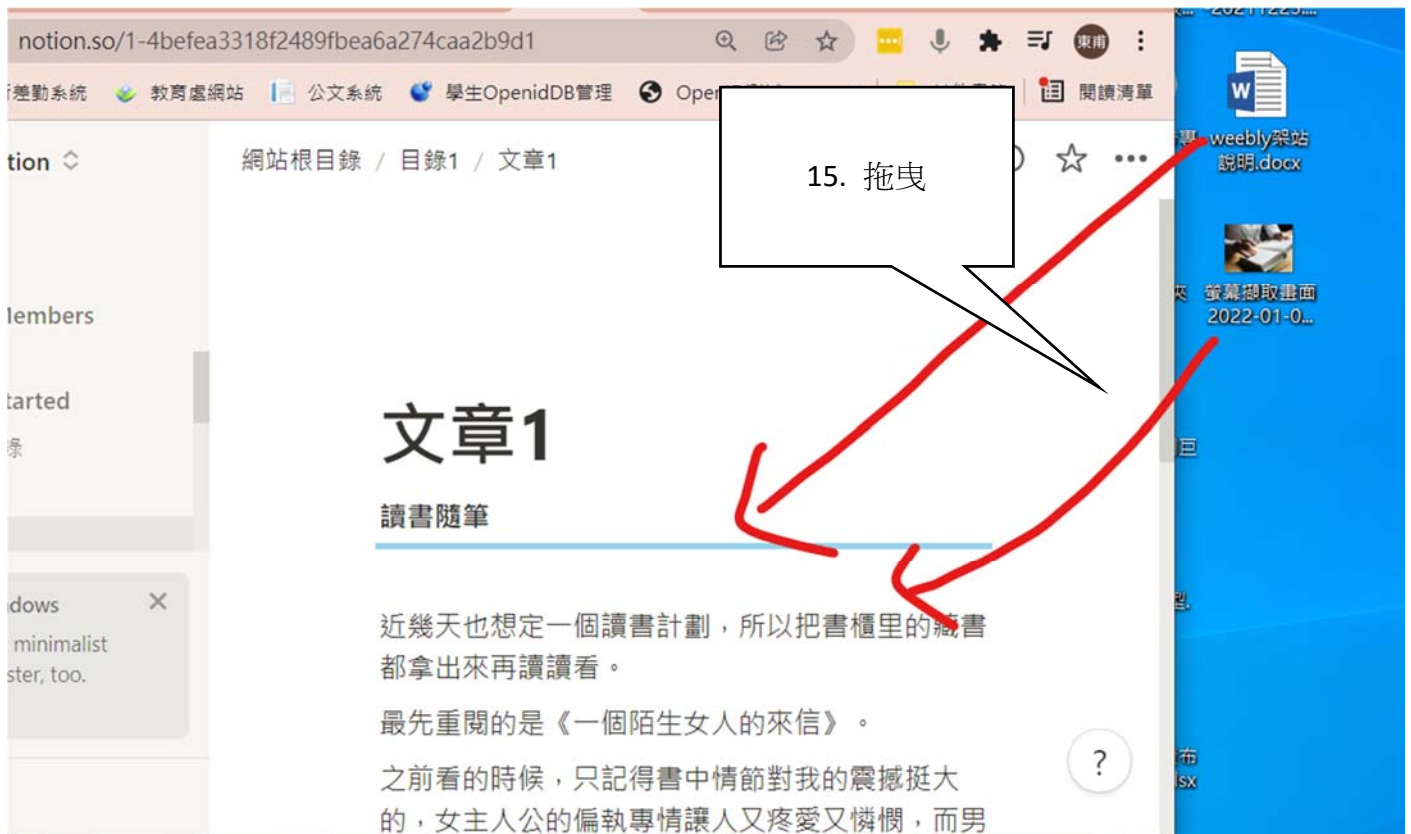
讀書隨筆

近幾天也想定一個讀書計劃，所以把書櫃里的藏書都拿出來再讀讀看。

最先重閱的是《一個陌生女人的來信》。

之前看的時候，只記得書中情節對我的震撼挺大的，女主人公的偏執專情讓人又疼愛又憐憫，而男

15. 拖曳



Facebook | 程度國字圖解 | 程度國字圖解 | 程度 | NOAH 2007 | weebly facebook | 文章1 | 讀書隨筆作文450 |

notion.so/1-4bfeea3318f2489fba6a274caa2b9d1

網站根目錄 / 目錄1 / 文章1

文章1

讀書隨筆

近幾天也想定一個讀書計劃，所以把書櫃里的藏書都拿出來再讀讀看。

最先重閱的是《一個陌生女人的來信》。

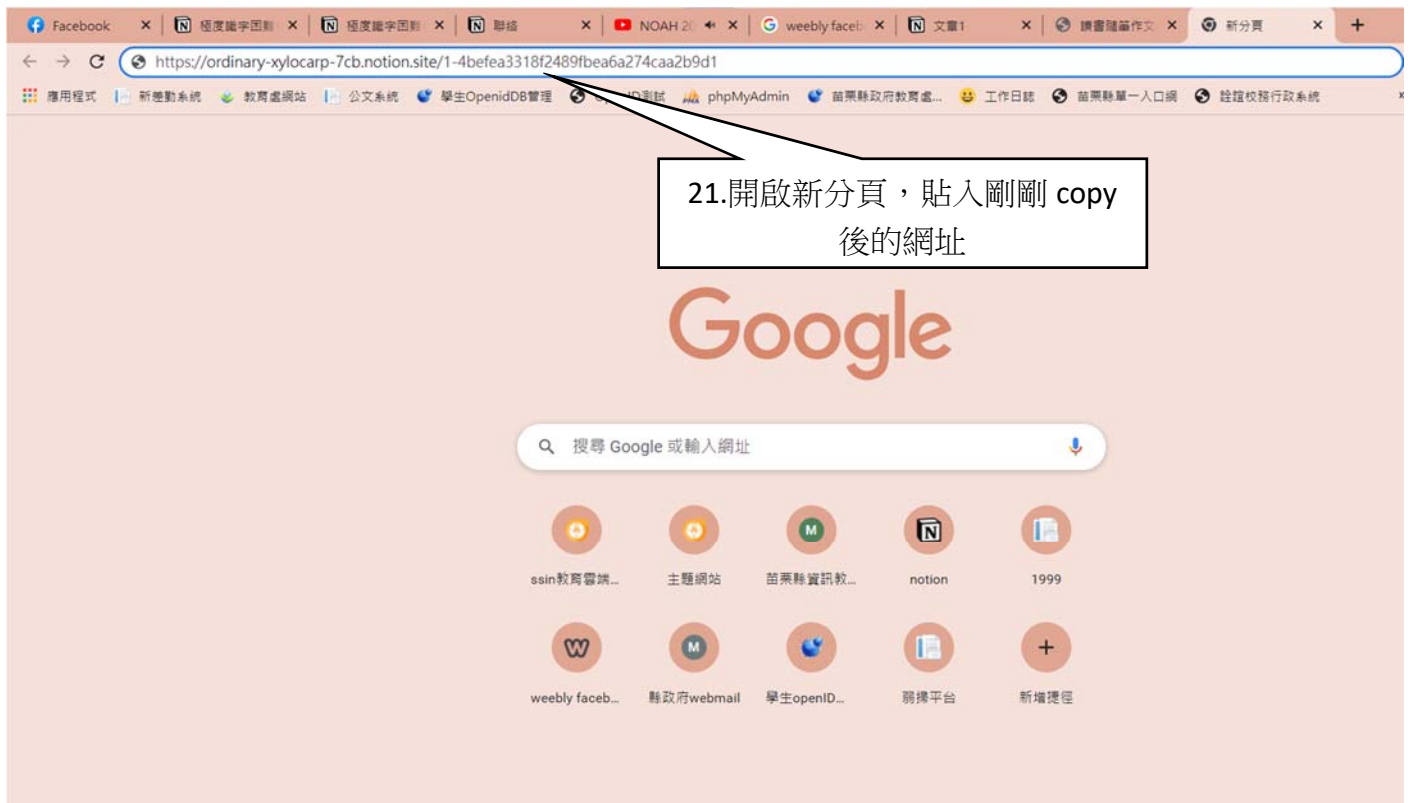
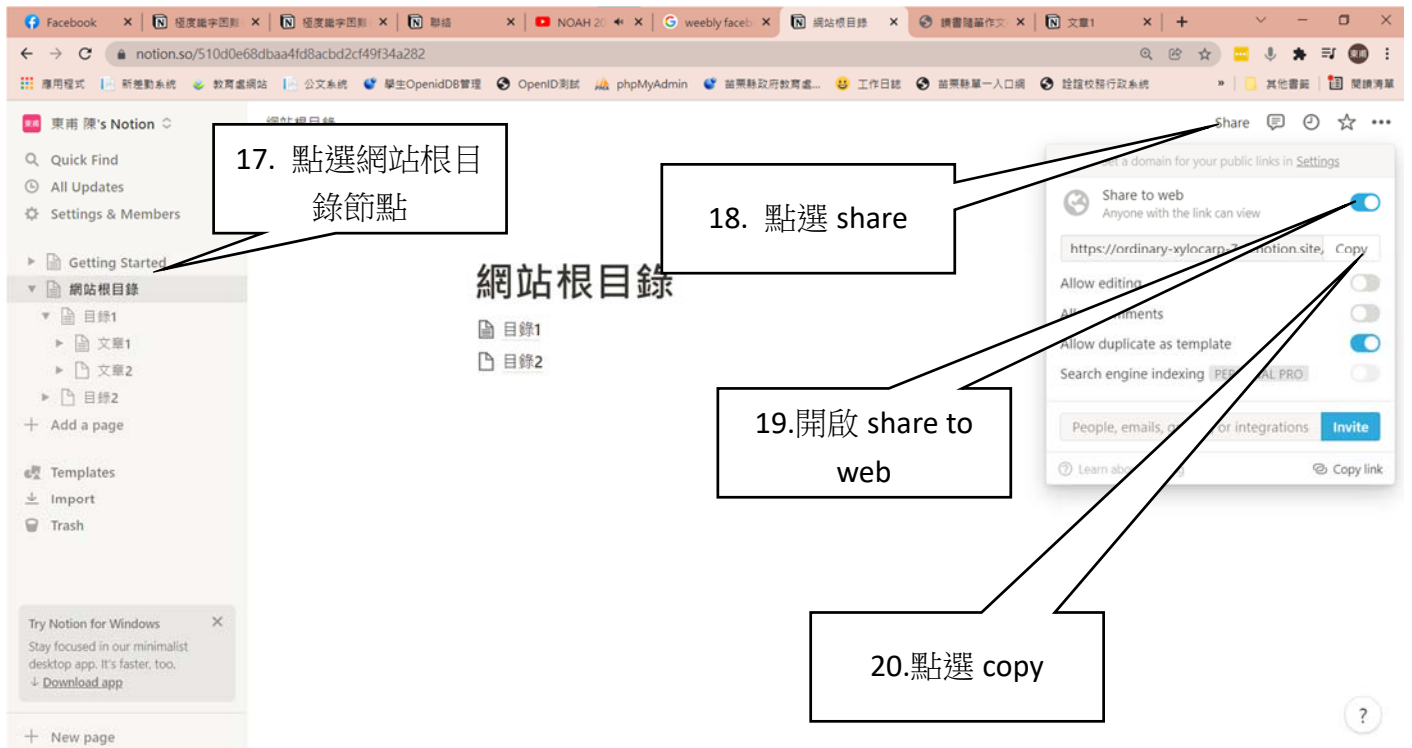
之前看的時候，只記得書中情節對我的震撼挺大的，女主人公的偏執專情讓人又疼愛又憐憫，而男主人公過於放浪的風流人生也讓人看不慣，我還記得當時把書中故事給家人講過一遍。可時間一久細節也就淡忘了。

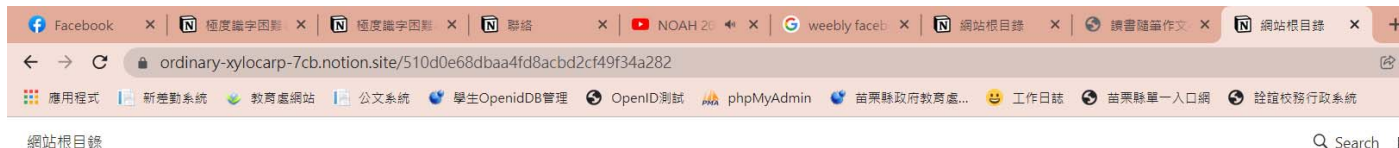
所以這次，我想邊讀邊記筆記，寫寫讀後感，才重閱數頁，我已深深體會到那句話：好書是可以看很多遍，精讀，細讀！

這一回，我不再糾結於情節發展，一日十行地閱讀過去。

16. 拖曳後插入的圖片





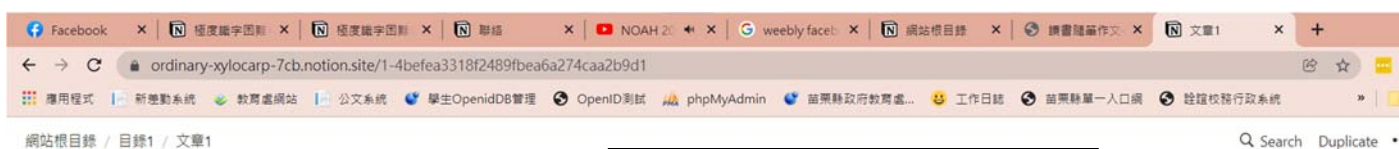


網站根目錄

目錄1

目錄2

22.此時就會看到自己所做好的
網站之根目錄



23.再依序點選連結就會看到自
己做好的文章內容了

文章1



讀書隨筆

近幾天也想定一個讀書計劃，所以把書裡的藏書都拿出來再讀讀看。

最先重閱的是《一個陌生女人的來信》。

之前看的時候，只記得書中情節對我的震撼挺大的，女主人公的偏執專情讓人又疼愛又憐憫，而男主人公過於放浪的風流人生也讓人看不慣，我還記得當時把書中故事給家人講過一遍。可時間一久細節也就淡忘了。

所以這次，我想邊讀邊記筆記，寫寫讀後感，才重閱數頁，我已深深體會到那句話：好書是可以看很多遍，精讀，細讀！

這一回，我不再糾結於情節發展，一只十行地閱讀過去。

24.以上為 notion 簡易架站教學說明，若想了解更細微之功能設定，請進入 youtube 網站，搜尋「notion 架設教學」即可查詢到更多的實際教學影片